



# คู่มือใช้งานระบบ สำหรับผู้ได้รับใบรับรอง

Version 1.0

โครงการเพิ่มประสิทธิภาพการอนุมัติรหัสเครื่องหมายรับรองมาตรฐานด้านระบบ  
ปัญญาประดิษฐ์และระบบติดตามการใช้เครื่องหมายอัตโนมัติ


ปีงบประมาณ 2566

สำนักงานมาตรฐานสินค้าเกษตรและอาหารแห่งชาติ


28 สิงหาคม 2566

 บริษัท รามอินทราซอฟต์ จำกัด

 [www.ramintrasoft.com](http://www.ramintrasoft.com)

 02 5528068

 [info@ramintrasoft.com](mailto:info@ramintrasoft.com)



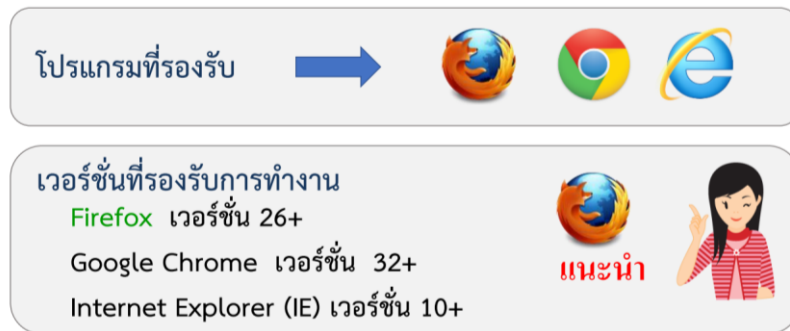


## สารบัญ

เรื่อง	หน้า
1. การใช้งานระบบ .....	2
1.1 การเข้าสู่ระบบ .....	2
1.2 การลงทะเบียน .....	4
1.3 การลิมิตรายผ่าน .....	6
2. การจัดการโปรไฟล์ .....	8
3. การจัดการธุรกิจ .....	10
4. การมอบสิทธิ์การใช้งาน .....	16
4.1 การเพิ่มการมอบสิทธิ์ใช้งาน .....	16
4.2 การแก้ไขการมอบสิทธิ์ .....	18
4.3 การยกเลิกการมอบสิทธิ์ .....	19
4.4 การตรวจสอบสิทธิ์ที่ได้รับมอบ .....	19
5. การใช้งานระบบสร้างเพจประชาสัมพันธ์ และ QR CODE .....	20
5.1 การสร้างเพจประชาสัมพันธ์ .....	20
5.2 การจัดการความคิดเห็น .....	23
5.3 การระงับเพจประชาสัมพันธ์ .....	24
6. การใช้งานระบบแสดงเพจประชาสัมพันธ์ .....	25
7. การใช้งานระบบแบบสอบถามความพึงพอใจ .....	28

## 1. การเข้าใช้งานระบบ

ผู้ใช้งานสามารถเข้าใช้งานระบบได้โดยเปิดโปรแกรม Web Browser สำหรับแสดงหน้าเว็บต่างๆ เช่น Internet Explorer, Firefox, Google Chrome เป็นต้น สำหรับระบบที่ได้ทำการพัฒนาในครั้งนี้สามารถทำงานและแสดงผลได้ดีที่สุดกับ Web Browser โดยมีเงื่อนไข ดังนี้



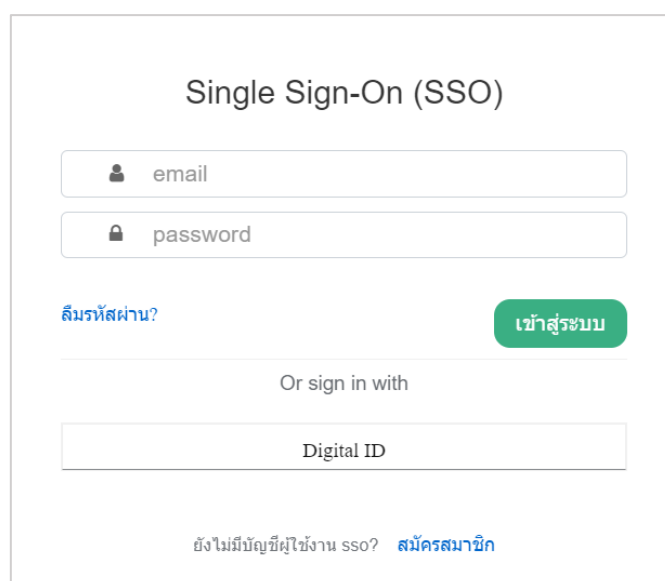
หลังจากที่เปิดโปรแกรม Web Browser ขึ้นมาแล้ว ให้ผู้ใช้งานป้อน URL สำหรับเข้าสู่ระบบ ดังนี้

URL สำหรับผู้ประกอบการ <https://tascode.acfs.go.th>

กรอกเสร็จแล้ว กดปุ่ม Enter 1 ครั้ง เพื่อเปิดหน้าเว็บ จากนั้นคลิกที่ “เข้าสู่ระบบ” ทำตามขั้นตอนดังต่อไปนี้

### 1.1 การเข้าสู่ระบบ

- 1) เลือกเมนู “เข้าสู่ระบบ” เมนูระบบ “สำหรับผู้ประกอบการ SSO”
- 2) เมื่อปรากฏหน้าจอสำหรับเข้าสู่ระบบ ให้กรอก ชื่อผู้ใช้ และ รหัสผ่าน
- 3) จากนั้นให้คลิกที่ปุ่ม “เข้าสู่ระบบ”



Single Sign-On (SSO)

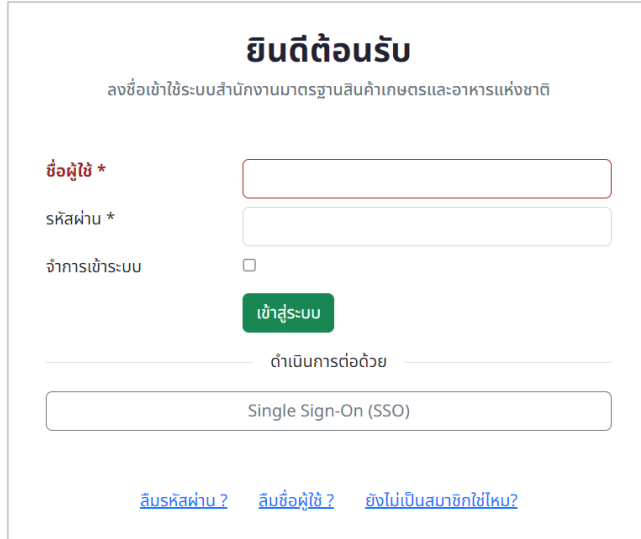
[ลืมรหัสผ่าน?](#)

Or sign in with

ยังไม่มีบัญชีผู้ใช้งาน SSO? [สมัครสมาชิก](#)

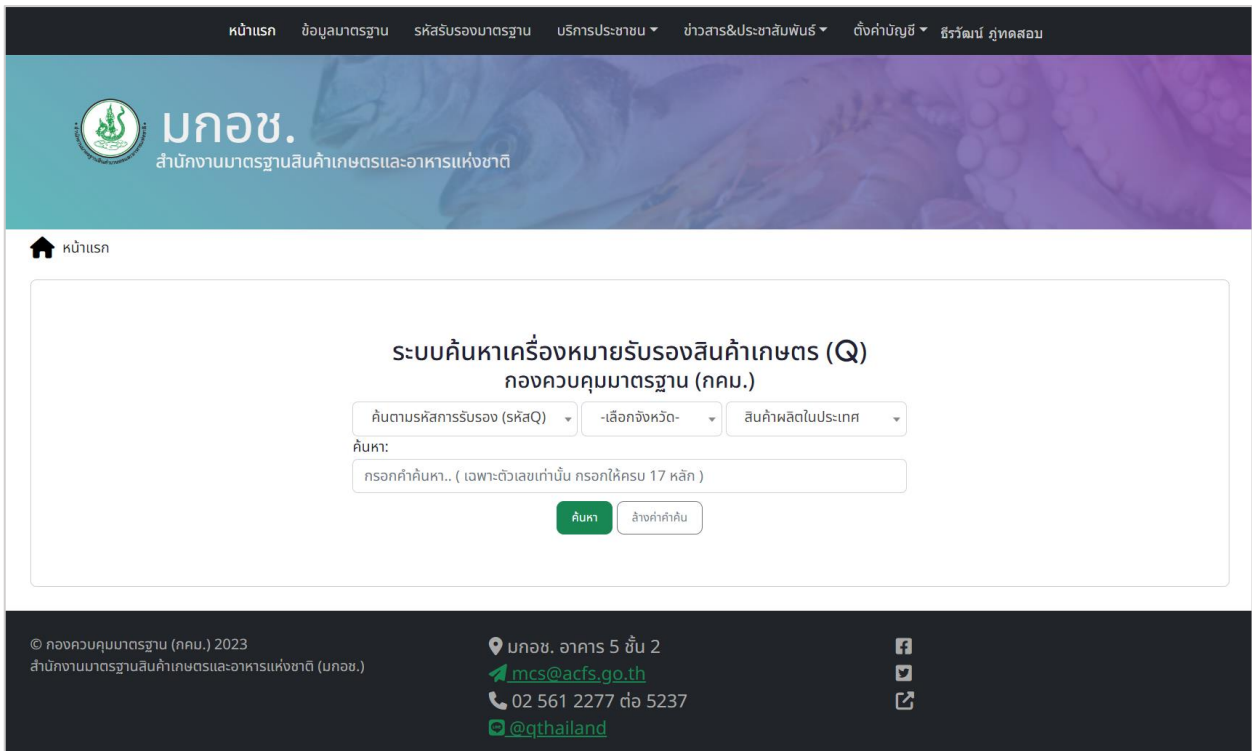
ภาพแสดง : หน้าจอเข้าสู่ระบบ สำหรับผู้ได้รับใบรับรอง ด้วยระบบ SSO

- 4) กรณีระบบ SSO ไม่สามารถใช้งานได้ ระบบจะแสดงหน้าเข้าสู่ระบบ tascode จากนั้นให้กรอกอีเมล และ รหัสผ่าน
- 5) คลิกที่ปุ่ม “เข้าสู่ระบบ”



ภาพแสดง : หน้าจอเข้าสู่ระบบ สำหรับผู้ประกอบการ

- 6) เมื่อเข้าสู่ระบบสำเร็จ จะกลับมายังระบบ tascode



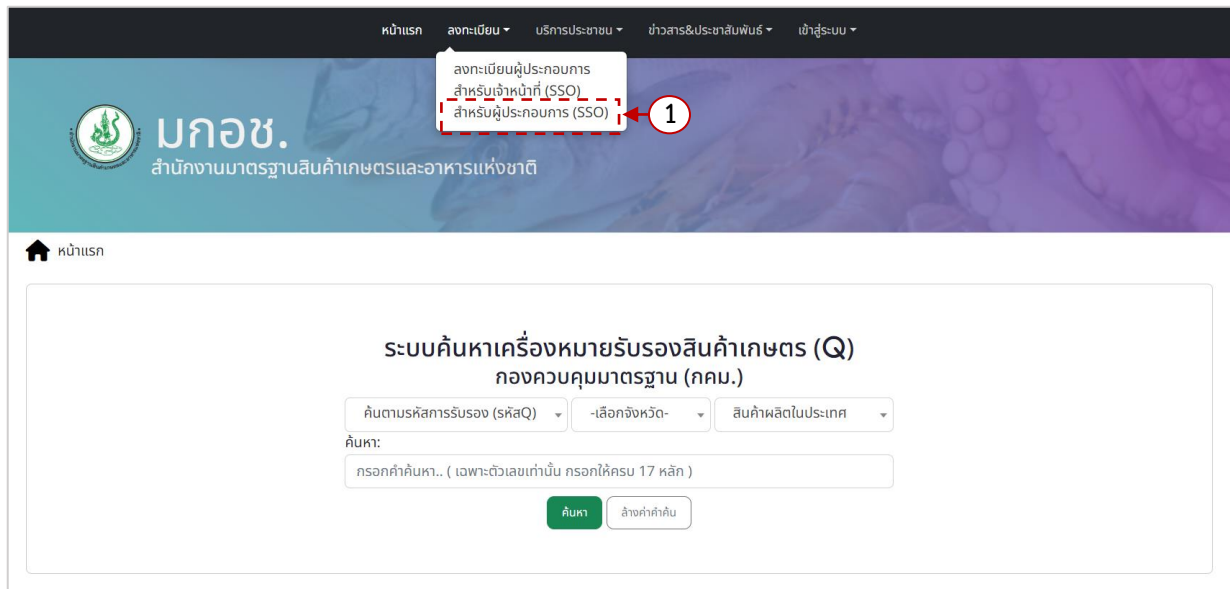
ภาพแสดง : หน้าจอแดชบอร์ดของระบบ

หมายเหตุ : URL ด้านบนอาจจะเปลี่ยนไปตามที่สำนักงานมาตรฐานสินค้าเกษตรและอาหารแห่งชาติกำหนด

## 1.2 การลงทะเบียน

เป็นการลงทะเบียนสำหรับผู้ที่ได้รับใบรับรอง ระบบจะลิงค์ให้ไปลงทะเบียนที่ระบบ SSO ของ มกอช. โดยมีขั้นตอนการใช้งาน ดังนี้

- 1) กรณีที่ยังไม่มีบัญชีผู้ใช้งาน คลิกที่เมนู “ลงทะเบียน” เมนูระบบ “สำหรับผู้ประกอบการ (SSO)” เพื่อลงทะเบียนเข้าใช้งานระบบ



หน้าแรก ลงทะเบียน บริการประชาชน ข่าวสาร&ประชาสัมพันธ์ เข้าสู่ระบบ

ลงทะเบียนสำหรับผู้ประกอบการ  
สำหรับผู้ประกอบการ (SSO)  
สำหรับผู้ประกอบการ (SSO)

1

หน้าแรก

ระบบค้นหาเครื่องหมายรับรองสินค้าเกษตร (Q)  
กองควบคุมมาตรฐาน (กคม.)

ค้นหา: กรอกคำค้นหา.. ( เฉพาะตัวเลขเท่านั้น กรอกได้ครบ 17 หลัก )

ค้นหา ล้างคำค้นหา

ภาพแสดง : หน้าจอแรกของระบบ

- 2) กรอก ชื่อ, นามสกุล, email, Username, password
- 3) คลิกปุ่ม “Register”



สมัครผู้ใช้งาน SSO

First name \*

Last name \*

Email \*

Username \*

Password \*

Confirm password \*

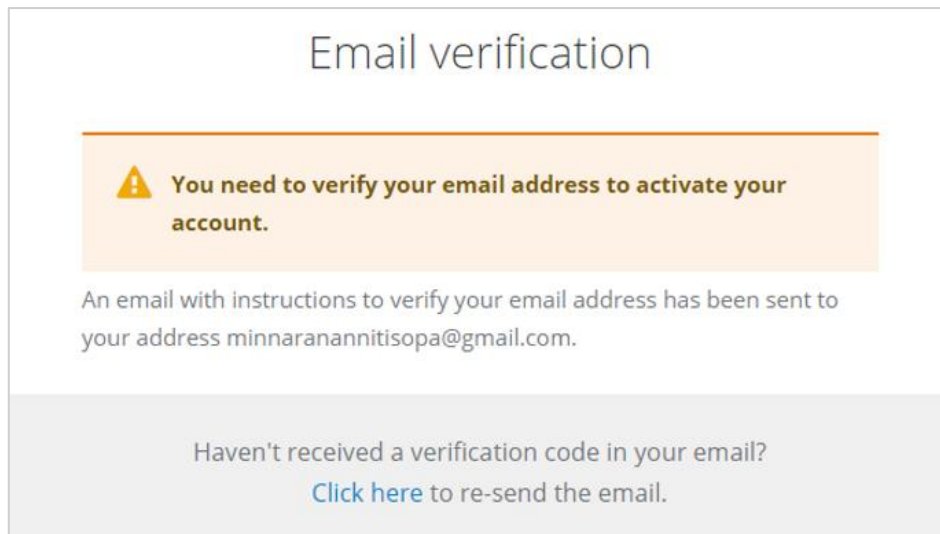
« Back to Login

Register

2

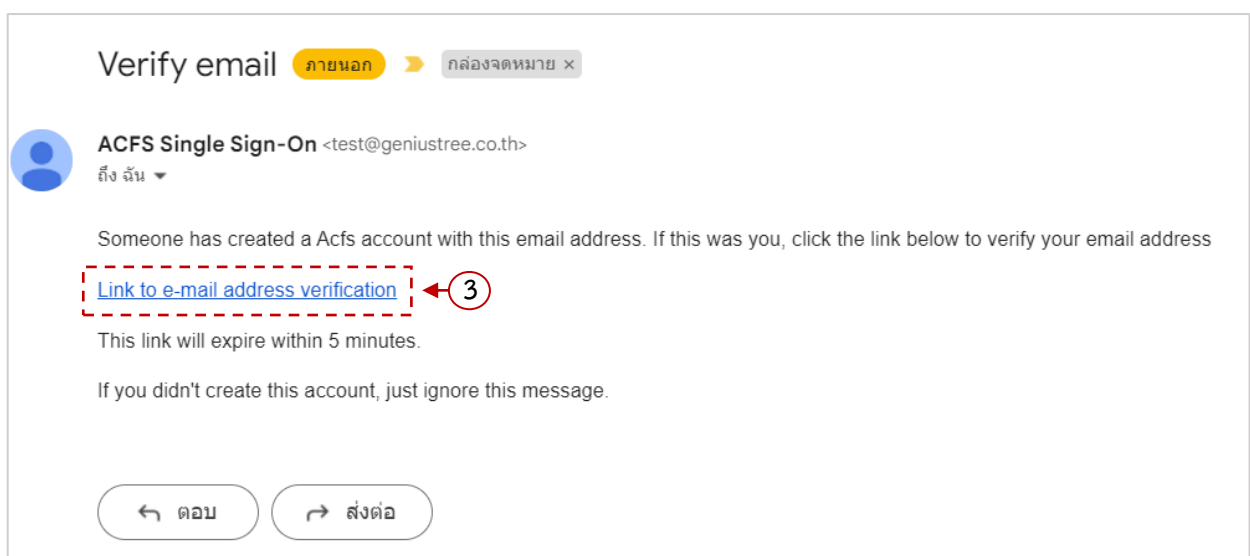
3

ภาพแสดง : หน้าจอลงทะเบียนผู้ใช้งาน SSO



ภาพแสดง : หน้าจอแจ้งเตือนตรวจสอบอีเมล

4) ไปยังอีเมลของท่านเพื่อยืนยันตัวตน เมื่อยืนยันตัวตนสำเร็จจะสามารถเข้าใช้งานระบบได้

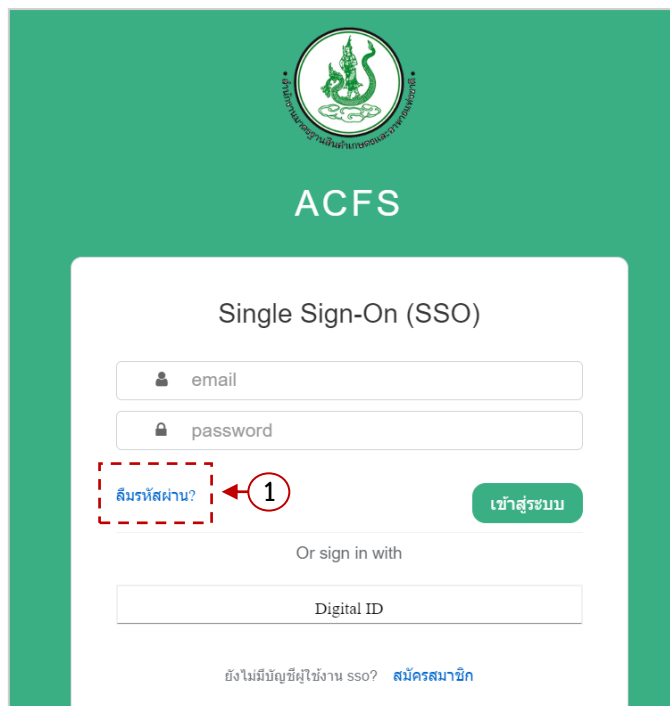


ภาพแสดง : หน้าจออีเมลยืนยันตัวตน

### 1.3 การลืมหัสด่วน

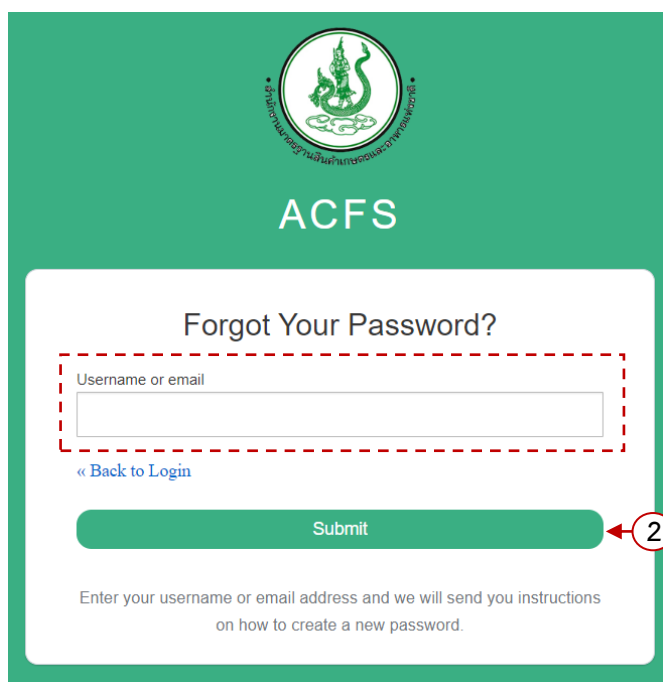
หากผู้ใช้งานระบบจำรหัสผ่านไม่ได้ สามารถรีเซตรหัสผ่านใหม่ได้ โดยมีขั้นตอนการใช้งาน ดังนี้

- 1) เข้าหน้าจอเข้าใช้งานระบบ คลิกที่ “ลืมหัสด่วน ?”



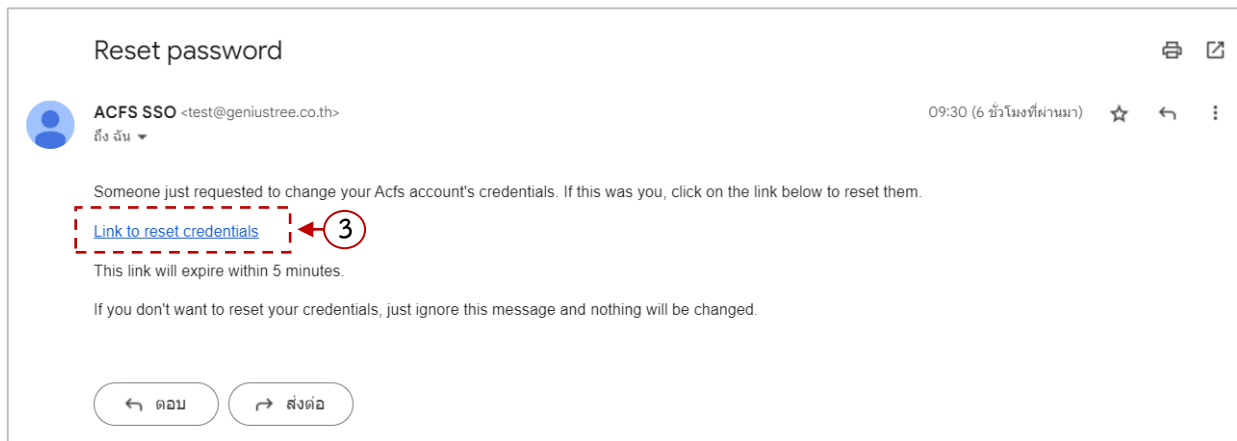
ภาพแสดง : หน้าจอลืมหัสด่วน

- 2) กรอกอีเมลที่ต้องการรับข้อความยืนยันการเปลี่ยนรหัสผ่าน คลิกปุ่ม “Submit”



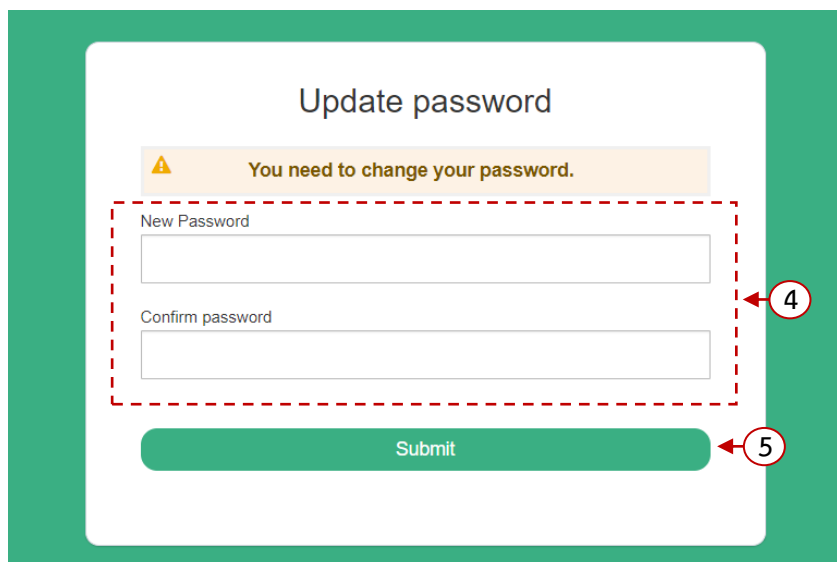
ภาพแสดง : หน้าจอรีเซตรหัสผ่าน

3) ตรวจสอบข้อความในอีเมล คลิก Link ระบบจะลิงค์กลับมาที่หน้าระบบให้กรอกรหัสผ่านใหม่

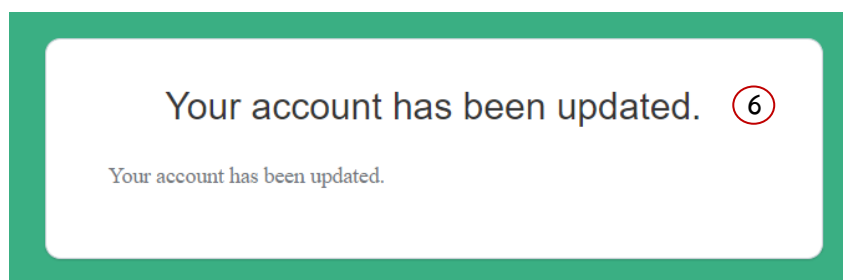


ภาพแสดง : หน้าจออีเมลขอเปลี่ยนรหัสผ่าน

- 4) กรอกรหัสผ่านใหม่
- 5) คลิกปุ่ม “Submit” เพื่อบันทึกข้อมูล
- 6) ระบบแสดง popup ยืนยันการเปลี่ยนรหัสผ่านสำเร็จ



ภาพแสดง : หน้าจอรีเซตรหัสผ่าน



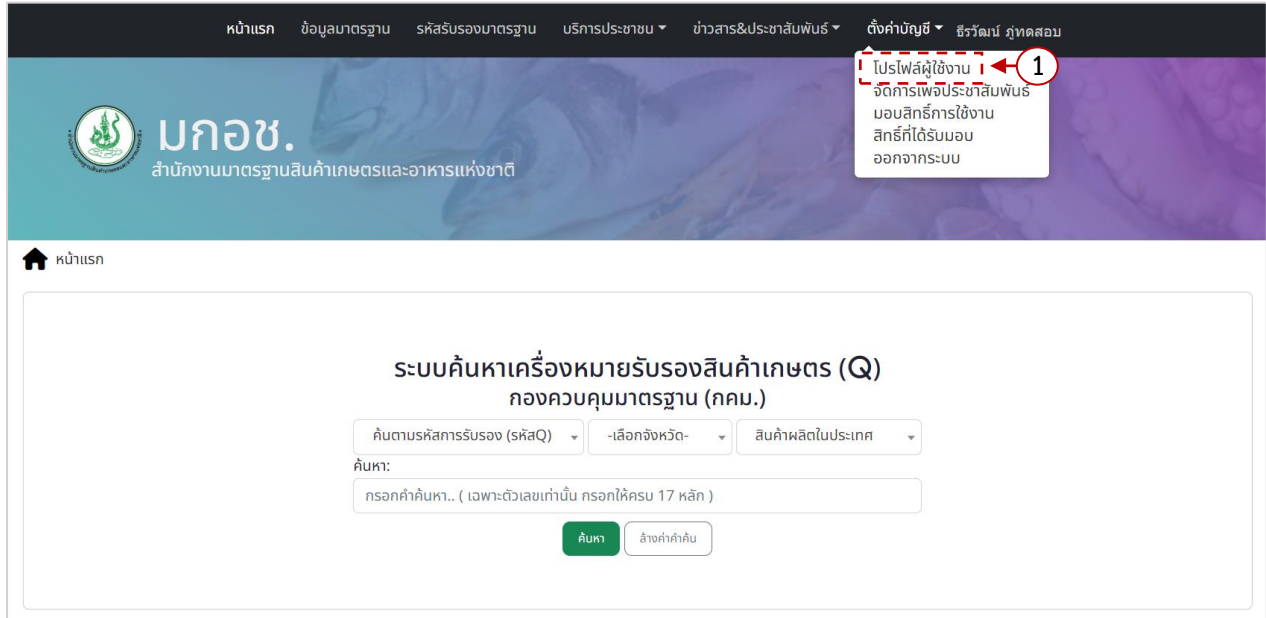
ภาพแสดง : หน้าจอยืนยันการเปลี่ยนรหัสผ่านสำเร็จ



## 2. การจัดการโปรไฟล์

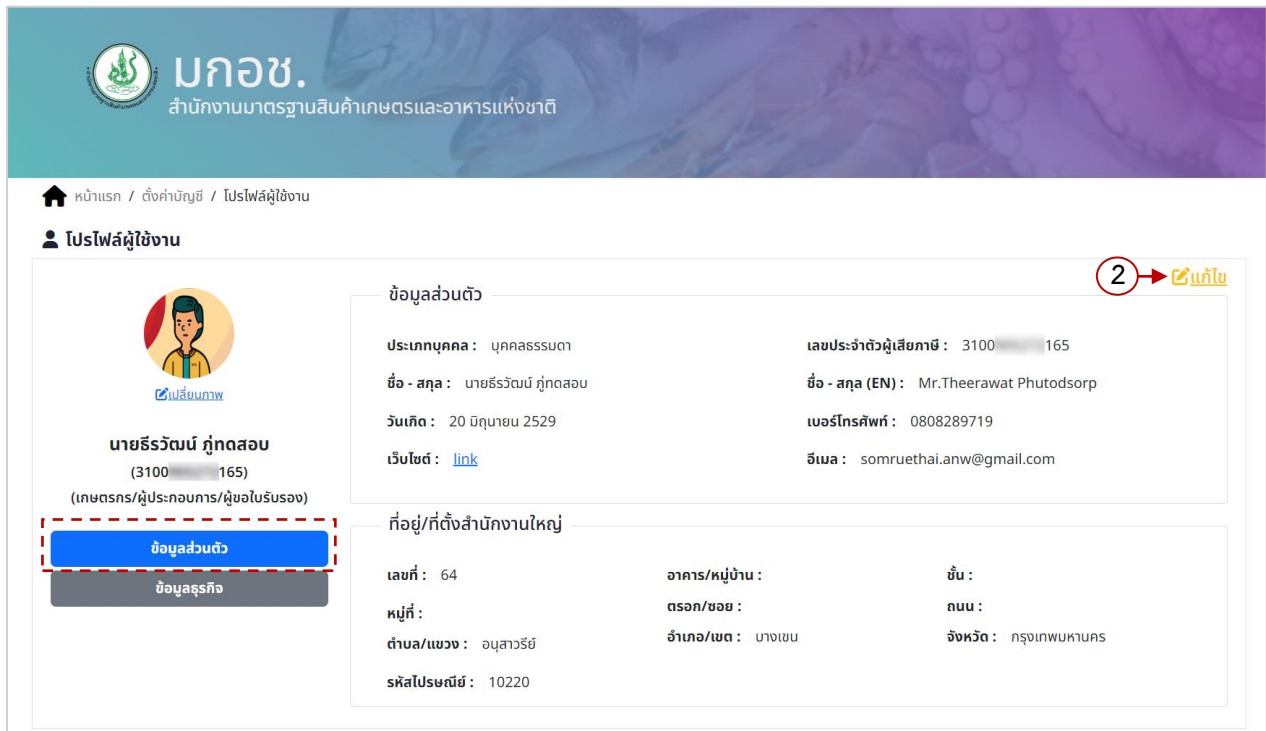
เป็นระบบจัดการข้อมูลของส่วนตัวผู้ใช้งาน และข้อมูลธุรกิจ โดยมีขั้นตอนการใช้งาน ดังนี้

- 1) Login เข้าสู่ระบบ คลิกที่เมนู “ตั้งค่าบัญชี” เมนูระบบ “โปรไฟล์ผู้ใช้งาน”




ภาพแสดง : เมนูเข้าใช้งานระบบโปรไฟล์

- 2) แท็บข้อมูลส่วนตัว แสดงรายละเอียดข้อมูลผู้ใช้งาน ได้แก่ ข้อมูลส่วนตัว ที่อยู่/ที่ตั้งสำนักงานใหญ่ โดยสามารถแก้ไขข้อมูลได้โดย คลิกที่ปุ่ม “แก้ไข”



ภาพแสดง : หน้าจอหลักระบบโปรไฟล์ผู้ใช้งาน (แท็บข้อมูลส่วนตัว)

- 3) ระบบจะแสดงหน้าจอสำหรับจัดการข้อมูลโปรไฟล์ผู้ใช้งาน
- 4) เมื่อกรอกข้อมูลครบถ้วนจากนั้นคลิกปุ่ม “บันทึก”

**มกช.**  
สำนักงานมาตรฐานสินค้าเกษตรและอาหารแห่งชาติ

หน้าแรก / ตั้งค่าบัญชี / โปรไฟล์ผู้ใช้งาน

ข้อมูลผู้ใช้งาน

ประเภทผู้ใช้งาน \*

☐ ผู้ประกอบการนำเข้า ☒ เกษตรกร/ผู้ประกอบการ/ผู้ขอใบรับรอง ☐ ตัวแทนดำเนินการ ☐ ทดสอบประเภทผู้ใช้หน้าเว็บ ☐ ผู้ดำเนินการแทนของหน่วยธุรกิจ ☐ ตัวแทนออกของ (Customs Broker) ☐ พ่อค้าคนกลาง (ปอยเพิ่ม)

ข้อมูลส่วนตัว

สถานะบุคคล \*

เลขประจำตัวผู้เสียภาษี \*

วันเกิด \*

บุคคลธรรมดา

3100 165

20/06/2529

คำนำหน้า \*

ชื่อ \*

นามสกุล \*

นาย

ธีรวัฒน์

ภูกวดสอบ

คำนำหน้า (EN)

ชื่อ (EN)

นามสกุล (EN)

Mr.

Theerawat

Phutodsorp

เบอร์โทรศัพท์ \*

อีเมล \*

สำเนาบัตรประชาชน (ไฟล์ pdf, png, jpg ขนาดไม่เกิน 5 MB)

0808289719

somruethai.anw@gmail.com

Choose File No file chosen

เว็บไซต์

ที่อยู่/ที่ตั้งสำนักงานใหญ่

เลขที่ \*

อาคาร/หมู่บ้าน

ชั้น

64

หมู่ที่

ตรอก/ซอย

ถนน

ค้นหาที่อยู่

อนุสาวรีย์ | บางเขน | กรุงเทพมหานคร | 10220

ตำบล/แขวง

อำเภอ/เขต

จังหวัด

อนุสาวรีย์

บางเขน

กรุงเทพมหานคร

รหัสไปรษณีย์

10220

4 → บันทึก ยกเลิก

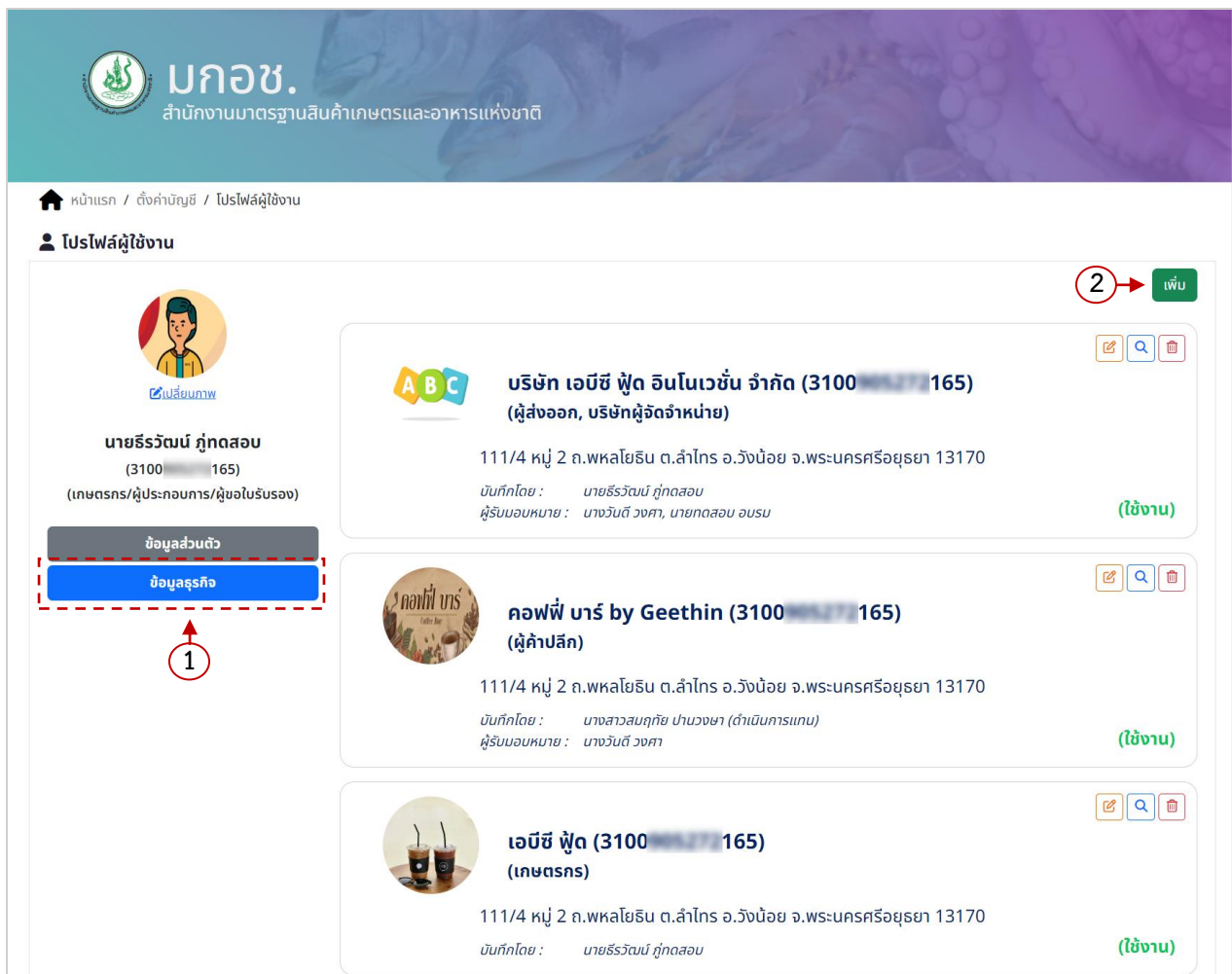
ภาพแสดง : หน้าจอแก้ไขข้อมูลโปรไฟล์ผู้ใช้งาน

### 3. การจัดการธุรกิจ

เป็นระบบจัดการข้อมูลธุรกิจ แสดงข้อมูล ได้แก่ ข้อมูลธุรกิจ ที่อยู่/ที่ตั้งสำนักงานใหญ่ และสถานะการใช้งาน โดยข้อมูลธุรกิจมีได้มากกว่า 1 ธุรกิจ ซึ่งสามารถเพิ่ม ลบ แก้ไข และดูรายละเอียดของธุรกิจได้ โดยมีขั้นตอนการใช้งาน ดังนี้

#### วิธีการเพิ่ม

- 1) Login เข้าสู่ระบบ คลิกที่เมนู “ตั้งค่าบัญชี” เมนูระบบ “โปรไฟล์ผู้ใช้งาน > แท็บข้อมูลธุรกิจ”
- 2) คลิกปุ่ม “เพิ่ม”



The screenshot shows the user interface of the system. At the top, there is a header with the logo of the Ministry of Agriculture and Forestry and the text "มกอช. สำนักงานมาตรฐานสินค้าเกษตรและอาหารแห่งชาติ". Below the header, there is a navigation bar with the text "หน้าแรก / ตั้งค่าบัญชี / โปรไฟล์ผู้ใช้งาน". The main content area shows the user's profile information, including a profile picture, name, and ID. Below the profile information, there is a list of businesses. The first business is "บริษัท เอบีซี ฟู้ด อินโนเวชั่น จำกัด (3100 165)". The second business is "คอฟฟี่ บาร์ by Geethin (3100 165)". The third business is "เอบีซี ฟู้ด (3100 165)". Each business entry includes a logo, name, ID, address, and status. The "Add Business" button is highlighted with a red dashed box and a red arrow labeled "1". The "Add" button is highlighted with a red circle and a red arrow labeled "2".

ภาพแสดง : หน้าจอหลักระบบโปรไฟล์ผู้ใช้งาน (แท็บข้อมูลธุรกิจ)

- 3) ระบบแสดงหน้าฟอร์มกรอกข้อมูลธุรกิจ
- 4) คลิกปุ่ม “บันทึก” ระบบจะจัดเก็บข้อมูล

เพิ่มข้อมูลธุรกิจ

ข้อมูลธุรกิจ

ภาพ/โลโก้ธุรกิจ (jpg, png, jpeg ขนาดไม่เกิน 5 MB) \*

Drag and drop a file here or click

เลขประจำตัวเสียภาษี \*รูปแบบธุรกิจ \*

บุคคลธรรมดา

นิติบุคคล

ชื่อธุรกิจ \*

ชื่อธุรกิจ (EN)ประเภทธุรกิจ \*

รายละเอียดธุรกิจ \*

สำเนาหนังสือจดทะเบียนบริษัท หรือ หนังสือรับรองบริษัท (jpg, pdf, png, jpeg ขนาดไม่เกิน 5 MB) \*

Choose File

No file chosen

ที่อยู่/ที่ตั้งสำนักงานใหญ่

เลขที่ \*อาคาร/หมู่บ้านอื่น

หมู่ที่ตรอก/ซอยถนน

ค้นหาที่อยู่

- ค้นหาที่อยู่ -

ตำบล/แขวงอำเภอ/เขตจังหวัด

รหัสไปรษณีย์เบอร์โทรศัพท์เบอร์โทรสาร

เบอร์มือถือ \*อีเมลเว็บไซต์

สถานที่ผลิต/ที่ตั้งโรงงาน/ที่ตั้งฟาร์ม

สถานที่ผลิต/โรงงาน/ฟาร์ม \*

- เลือกสถานที่ผลิต/โรงงาน/ฟาร์ม -

เลขที่ \*อาคาร/หมู่บ้านอื่น

หมู่ที่ตรอก/ซอยถนน

ค้นหาที่อยู่

- ค้นหาที่อยู่ -

ตำบล/แขวงอำเภอ/เขตจังหวัด

รหัสไปรษณีย์เบอร์โทรศัพท์เบอร์โทรสาร

ละติจูด \*ลองจิจูด \*

ค้นหาแผนที่

สถานะการใช้งาน

ใช้งาน

ไม่ใช้งาน

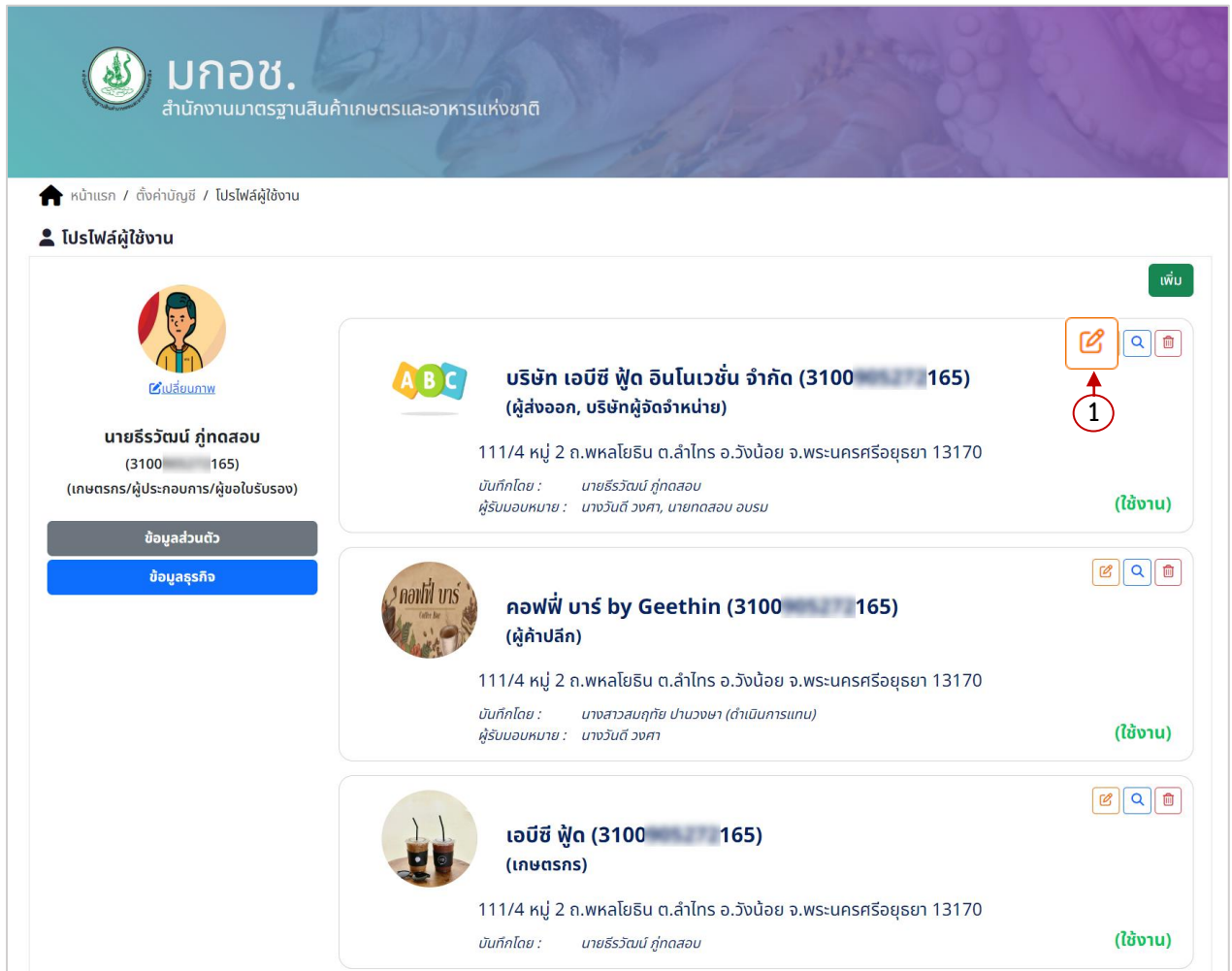
บันทึก

ยกเลิก

ภาพแสดง : หน้าจอเพิ่มข้อมูลธุรกิจ

## วิธีการแก้ไข

### 1) คลิกปุ่ม “แก้ไข (ดินสอสีส้ม)”



บกอช.  
สำนักงานมาตรฐานสินค้าเกษตรและอาหารแห่งชาติ

หน้าแรก / คำอธิบาย / โปรไฟล์ใช้งาน

โปรไฟล์ใช้งาน

นายธีรวัฒน์ ภูกวดสอบ  
(3100 165)  
(เกษตรกร/ผู้ประกอบการ/ผู้ขอใบรับรอง)

ข้อมูลส่วนตัว  
ข้อมูลธุรกิจ

บริษัท เอบีซี ฟู้ด อินโนเวชั่น จำกัด (3100 165)  
(ผู้ส่งออก, บริษัทผู้จัดจำหน่าย)  
111/4 หมู่ 2 ถ.พหลโยธิน ต.ลำไทร อ.วังน้อย จ.พระนครศรีอยุธยา 13170  
บันทึกโดย : นายธีรวัฒน์ ภูกวดสอบ  
ผู้รับมอบหมาย : นางวันดี วงศา, นายกวดสอบ อมร  
(ใช้งาน)

คอฟฟี่ บาร์ by Geethin (3100 165)  
(ผู้ค้าปลีก)  
111/4 หมู่ 2 ถ.พหลโยธิน ต.ลำไทร อ.วังน้อย จ.พระนครศรีอยุธยา 13170  
บันทึกโดย : นางสาวสมฤทัย ปาเมืองษา (ดำเนินการแทน)  
ผู้รับมอบหมาย : นางวันดี วงศา  
(ใช้งาน)

เอบีซี ฟู้ด (3100 165)  
(เกษตรกร)  
111/4 หมู่ 2 ถ.พหลโยธิน ต.ลำไทร อ.วังน้อย จ.พระนครศรีอยุธยา 13170  
บันทึกโดย : นายธีรวัฒน์ ภูกวดสอบ  
(ใช้งาน)


ภาพแสดง : หน้าจอหลักระบบโปรไฟล์ผู้ใช้งาน (แท็บข้อมูลธุรกิจ)

- ระบบแสดงรายละเอียดข้อมูลธุรกิจ เพิ่ม แก้ไขข้อมูลที่ต้องการ
- จากนั้นคลิกปุ่ม “บันทึก” ระบบจะจัดเก็บข้อมูล

เพิ่มข้อมูลธุรกิจ

ข้อมูลธุรกิจ

ภาพ/โลโก้ธุรกิจ (ไฟล์ png, jpg ขนาดไม่เกิน 5 MB)



เลขประจำตัวผู้เสียภาษี \*

3100 165

รูปแบบธุรกิจ \*

☐ บุคคลธรรมดา

☒ นิติบุคคล

ชื่อธุรกิจ \*

บริษัท เอบีซี ฟู้ด อินโนเวชัน จำกัด

ประเภทนิติบุคคล \*

บริษัทจำกัด

ชื่อธุรกิจ (EN)

ABC Food Innovation Co.,Ltd

ประเภทธุรกิจ \*

ผู้ส่งออก ☐ บริษัทผู้จัดจำหน่าย

รายละเอียดธุรกิจ \*

รับจ้างผลิตอาหารเสริม เครื่องดื่มผง ยา กาแฟ รับแบงก์

วันที่จดทะเบียนนิติบุคคล \*

18/04/2565

สำเนาหนังสือจดทะเบียนบริษัท หรือ หนังสือรับรองบริษัท (ไฟล์ pdf, png, jpg ขนาดไม่เกิน 5 MB)

Choose File No file chosen

ที่อยู่/ที่ตั้งสำนักงานใหญ่

เลขที่ \*

111/4

อาคาร/หมู่บ้าน

อื่น

หมู่ที่

2

ตรอก/ซอย

ถนน

พหลโยธิน

ค้นหาที่อยู่

ลำไทร | วังน้อย | พระนครศรีอยุธยา | 13170

ตำบล/แขวง \*

ลำไทร

อำเภอ/เขต \*

วังน้อย

จังหวัด \*

พระนครศรีอยุธยา

รหัสไปรษณีย์ \*

13170

เบอร์โทรศัพท์

เบอร์โทรสาร

เบอร์มือถือ \*

0959510732

อีเมล

เว็บไซต์

www.ramintrasoftware.com

สถานที่ผลิต/ที่ตั้งโรงงาน/ที่ตั้งฟาร์ม

สถานที่ผลิต/โรงงาน/ฟาร์ม \*

บริษัท เอบีซี ฟู้ด อินโนเวชัน จำกัด | เลขที่ 111/4 หมู่ที่ 2 ถนน พหลโยธิน ต.ลำไทร อ.วังน้อย จ.พระนครศรีอยุธยา 13170

เลขที่ \*

111/4

อาคาร/หมู่บ้าน

อื่น

หมู่ที่

ตรอก/ซอย

ถนน

พหลโยธิน

ค้นหาที่อยู่

ลำไทร | วังน้อย | พระนครศรีอยุธยา | 13170

ตำบล/แขวง \*

ลำไทร

อำเภอ/เขต \*

วังน้อย

จังหวัด \*

พระนครศรีอยุธยา

รหัสไปรษณีย์ \*

13170

เบอร์โทรศัพท์

032740757

เบอร์โทรสาร

035740758

ละติจูด \*

14.197956696119991

ลองจิจูด \*

100.64052719489493

ค้นหาแผนที่

สถานะการใช้งาน

☒ ใช้งาน

☐ ไม่ใช้งาน

บันทึก

ยกเลิก

ภาพแสดง : หน้าจอแก้ไขข้อมูลธุรกิจ

## วิธีการดูรายละเอียด

### 1) คลิกปุ่ม “ดูรายละเอียด (แนวนขยายสีน้ำเงิน)”

The screenshot shows the MCOB (กรมการค้าภายใน) website interface. At the top, there is a header with the MCOB logo and name. Below the header, there is a navigation bar with links to 'หน้าแรก', 'ตั้งค่าบัญชี', and 'โปรไฟล์ผู้ใช้งาน'. The main content area is divided into two columns. The left column displays the user's profile, including a profile picture, name (นายธีรวัฒน์ ภูกวดสอน), and contact information. The right column displays a list of products, including 'บริษัท เอบีซี ฟู้ด อินโนเวชั่น จำกัด (3100 165)' and 'คอฟฟี่ บาร์ by Geethin (3100 165)'. Each product listing includes a search icon, a magnifying glass icon, and a red circle with the number 1. The user's profile and product listings are separated by a horizontal line.

ภาพแสดง : หน้าจอหลักระบบโปรไฟล์ผู้ใช้งาน (แท็บข้อมูลธุรกิจ)

The screenshot shows the 'รายละเอียดข้อมูลธุรกิจ' (Business Information Details) page. The page is divided into two main sections: 'ข้อมูลธุรกิจ' (Business Information) and 'ข้อมูลส่วนตัว' (Personal Information). The 'ข้อมูลธุรกิจ' section contains the following details:

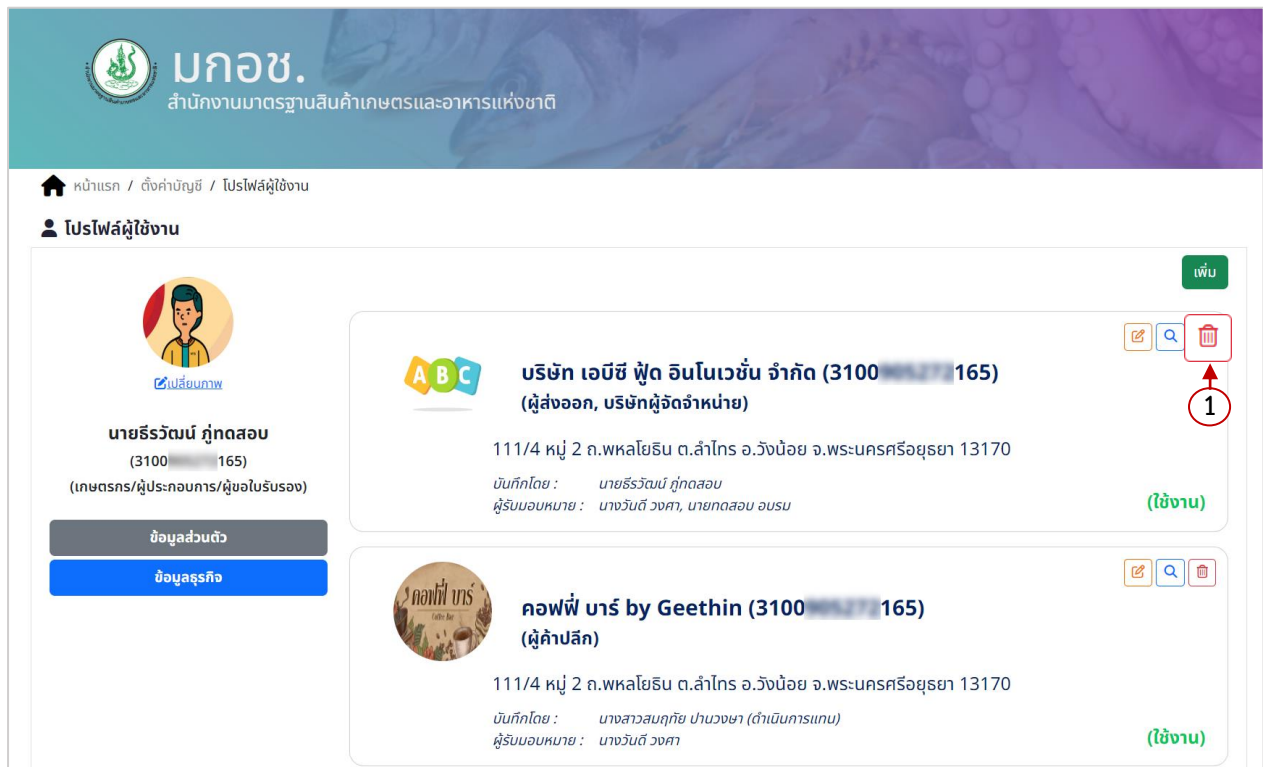
- ภาพ/โลโก้ธุรกิจ: ABC
- เลขประจำตัวผู้เสียภาษี: 3100905272165
- รูปแบบธุรกิจ: มีนิติบุคคล
- ชื่อธุรกิจ: บริษัท เอบีซี ฟู้ด อินโนเวชั่น จำกัด (ABC Food Innovation Co., Ltd)
- ประเภทธุรกิจ: ผู้ส่งออก, บริษัทผู้จัดจำหน่าย
- วันที่จดทะเบียนนิติบุคคล: 18 เมษายน 2565
- เอกสาร: Test.jpg
- ที่อยู่/ที่ตั้งสำนักงานใหญ่: 111/4 หมู่ 2 ต.พหลโยธิน ต.ลำไทร อ.วังน้อย จ.พระนครศรีอยุธยา 13170
- เบอร์โทรศัพท์: -
- เบอร์โทรสาร: -
- เว็บไซต์: link
- สถานที่ผลิต/ที่ตั้งโรงงาน/ที่ตั้งฟาร์ม: บริษัท เอบีซี ฟู้ด อินโนเวชั่น จำกัด
- 111/4 ต.พหลโยธิน ต.ลำไทร อ.วังน้อย จ.พระนครศรีอยุธยา 13170
- เบอร์โทรศัพท์: 032740757
- เบอร์โทรสาร: 035740758
- เลขบัญชี: 14.197956696119991
- เลขบัญชี: 100.64052719489493
- สถานะการใช้งาน: ใช้งาน
- ผู้บันทึก: นายธีรวัฒน์ ภูกวดสอน
- วันที่บันทึก: -
- ผู้รับแก้ไขล่าสุด: นายธีรวัฒน์ ภูกวดสอน
- วันที่ปรับปรุงแก้ไขล่าสุด: 14 กรกฎาคม 2566 11:45 น.
- ผู้รับมอบหมาย: นางวันดี วงศา, นายกวดสอน อบรม

ภาพแสดง : หน้าจอดูรายละเอียดธุรกิจ



## วิธีการลบ

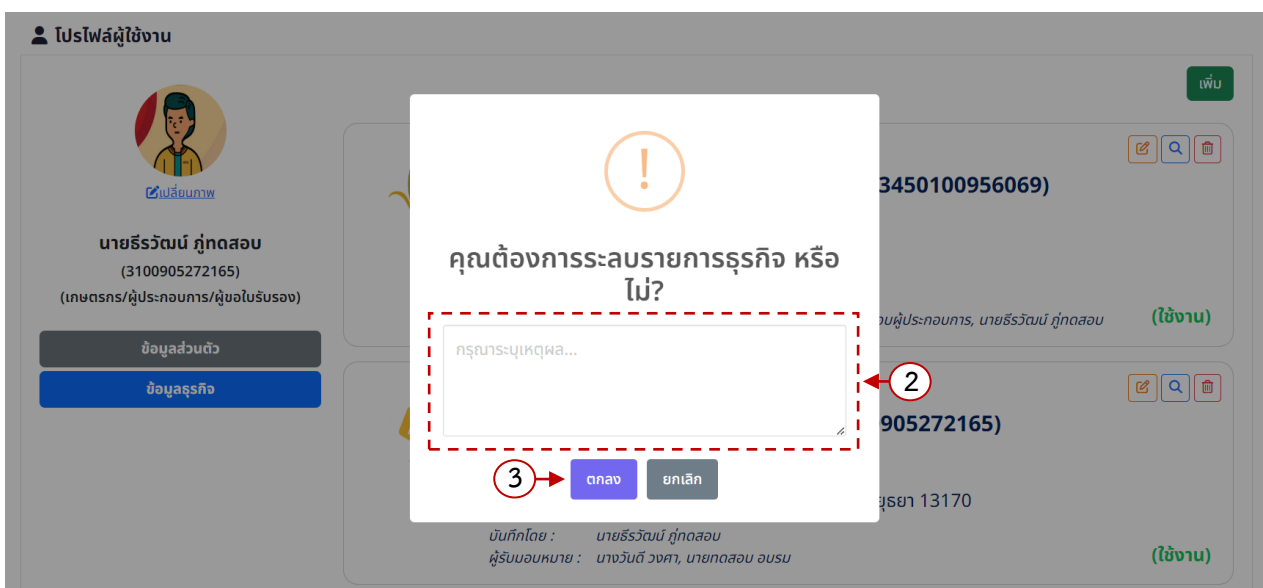
### 1) คลิกปุ่ม “ลบ (ถังขยะสีแดง)”



ภาพแสดง : หน้าจอหลักระบบโปรไฟล์ผู้ใช้งาน (แท็บข้อมูลธุรกิจ)

### 2) กรอกเหตุผลที่ลบธุรกิจ

### 3) คลิกปุ่ม “ตกลง”



ภาพแสดง : หน้าจอหลักระบบโปรไฟล์ผู้ใช้งาน (แท็บข้อมูลธุรกิจ)

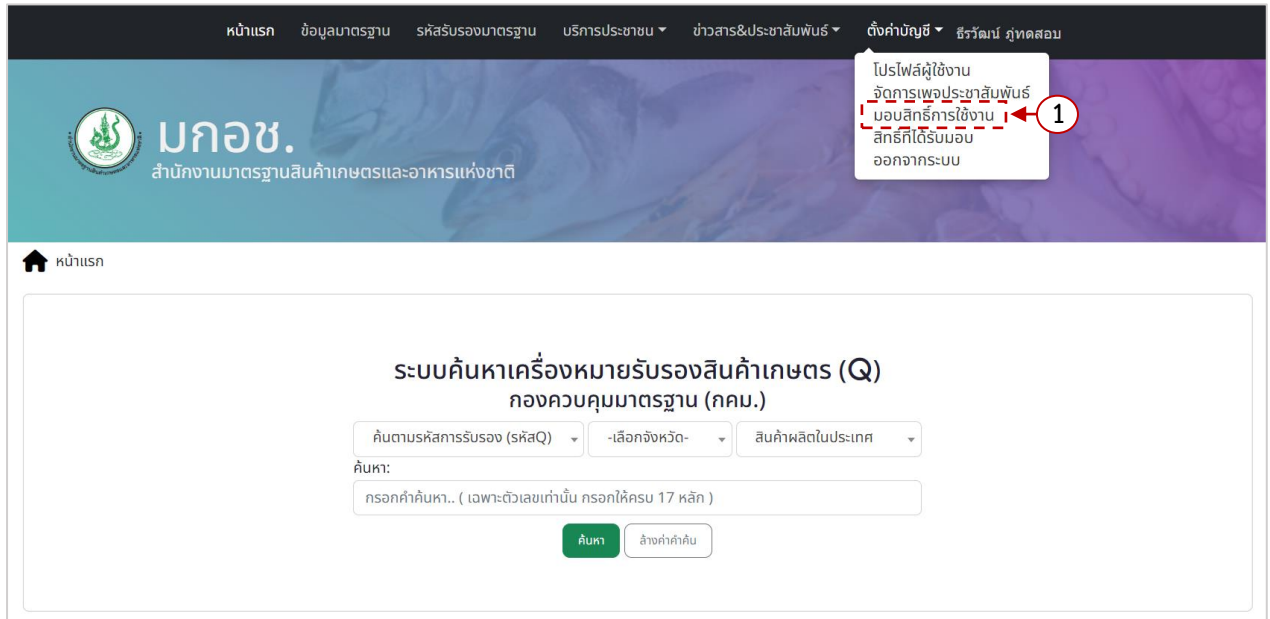


#### 4. การมอบสิทธิ์การใช้งาน

ระบบมอบสิทธิ์การใช้งาน แสดงข้อมูลผู้รับมอบสิทธิ์ ระบบที่มอบสิทธิ์ ช่วงเวลาที่มอบสิทธิ์ และวันที่มอบสิทธิ์ โดยสามารถมอบสิทธิ์ได้มากกว่า 1 คนต่อหน่วยธุรกิจ ซึ่งผู้ได้รับใบรับรองสามารถมอบสิทธิ์การใช้งานให้กับเจ้าหน้าที่ในหน่วยธุรกิจ หรือตัวแทนออกของได้ โดยมีขั้นตอนการใช้งาน ดังนี้

##### 4.1 การเพิ่มการมอบสิทธิ์ใช้งาน

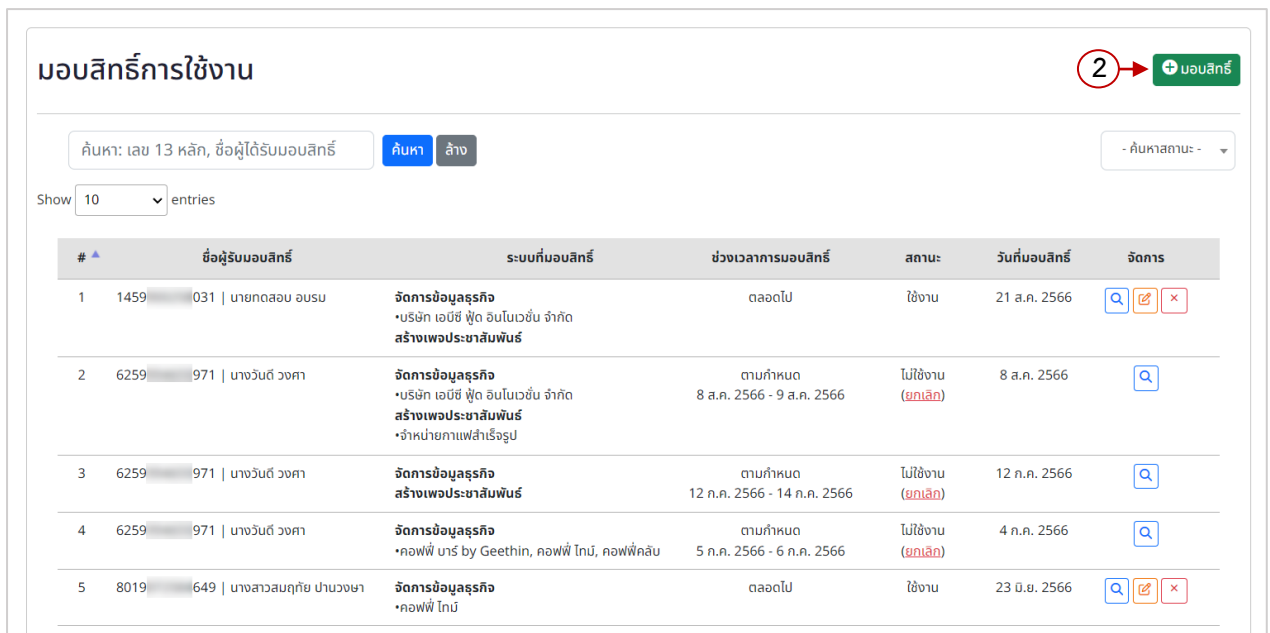
1) คลิกที่เมนู “ตั้งค่าบัญชี” เมนูระบบ “มอบสิทธิ์การใช้งาน”



The screenshot shows the Mookh website interface. In the top navigation bar, the 'มอบสิทธิ์การใช้งาน' (Grant Usage Rights) menu item is highlighted with a red box and a red circle with the number 1. The main content area displays the 'ระบบค้นหาเครื่องหมายรับรองสินค้าเกษตร (Q) กองควบคุมมาตรฐาน (กคม.)' (Q Standard System for Agricultural Products) search interface.

ภาพแสดง : เมนูเข้าใช้งานระบบมอบสิทธิ์การใช้งาน

2) คลิกปุ่ม “มอบสิทธิ์”



The screenshot shows the 'มอบสิทธิ์การใช้งาน' (Grant Usage Rights) page. At the top right, there is a green button labeled 'มอบสิทธิ์' (Grant Usage Rights) with a red circle and the number 2 next to it. Below the button, there is a search bar and a table of granted rights.

#	ชื่อผู้รับมอบสิทธิ์	ระบบที่มอบสิทธิ์	ช่วงเวลาการมอบสิทธิ์	สถานะ	วันที่มอบสิทธิ์	จัดการ
1	1459 031   นายกมลสอน ออมรม	จัดการข้อมูลธุรกิจ •บริษัท เอบีซี ฟู้ด อินโนเวชั่น จำกัด สร้างเพื่อประชาสัมพันธ์	ตลอดไป	ใช้งาน	21 ส.ค. 2566	<a href="#">Q</a> <a href="#">✎</a> <a href="#">✕</a>
2	6259 971   นางวันดี วงศา	จัดการข้อมูลธุรกิจ •บริษัท เอบีซี ฟู้ด อินโนเวชั่น จำกัด สร้างเพื่อประชาสัมพันธ์ •จำหน่ายกาแฟสำเร็จรูป	ตามกำหนด 8 ส.ค. 2566 - 9 ส.ค. 2566	ไม่ใช้งาน (ยกเลิก)	8 ส.ค. 2566	<a href="#">Q</a>
3	6259 971   นางวันดี วงศา	จัดการข้อมูลธุรกิจ สร้างเพื่อประชาสัมพันธ์	ตามกำหนด 12 ส.ค. 2566 - 14 ส.ค. 2566	ไม่ใช้งาน (ยกเลิก)	12 ส.ค. 2566	<a href="#">Q</a>
4	6259 971   นางวันดี วงศา	จัดการข้อมูลธุรกิจ •คอฟฟี่ บาร์ by Geethin, คอฟฟี่ ไนน์, คอฟฟี่ คลัส	ตามกำหนด 5 ส.ค. 2566 - 6 ส.ค. 2566	ไม่ใช้งาน (ยกเลิก)	4 ส.ค. 2566	<a href="#">Q</a>
5	8019 649   นางสาวสมฤทัย ปานวงษา	จัดการข้อมูลธุรกิจ •คอฟฟี่ ไนน์	ตลอดไป	ใช้งาน	23 มิ.ย. 2566	<a href="#">Q</a> <a href="#">✎</a> <a href="#">✕</a>

ภาพแสดง : หน้าจอหลักระบบมอบสิทธิ์การใช้งาน

3) ระบบแสดงหน้าจอเพิ่มการมอบสิทธิ์ใช้งานระบบ รายละเอียดดังนี้

ฟิลด์ข้อมูล	คำอธิบาย
เลือกตัวแทนการดำเนินการ	กรอกเลข 13 หลัก เพื่อค้นหา โดยผู้รับมอบสิทธิ์จะต้องลงทะเบียนเป็นผู้ใช้งานของระบบก่อน จึงสามารถรับมอบสิทธิ์ได้
ระบบที่มอบสิทธิ์	เลือกระบบงานได้มากกว่า 1 ระบบ
ช่วงวันที่มอบสิทธิ์	ตลอดไป หมายถึง มอบสิทธิ์ให้ใช้งานระบบได้ตลอด หรือจนกว่าผู้มอบจะมายกเลิกเอง ตามกำหนด หมายถึง ระบุช่วงวันที่ ที่จะสามารถใช้งานได้
ไฟล์แนบ	หลักฐานการมอบอำนาจ

4) เมื่อกรอกข้อมูลครบถ้วนจากนั้นคลิกปุ่ม “บันทึก”

หน้าแรก / คำสำคัญ / มอบสิทธิ์การใช้งาน

เลือกตัวแทนการดำเนินการ: \*

กรอกเลข 13 หลักผู้รับมอบสิทธิ์

ตรวจสอบ

แก้ไข

3

ระบบที่มอบสิทธิ์ดำเนินการ: \*

☒ จัดการข้อมูลธุรกิจ

- จัดการข้อมูลธุรกิจ -

☒ สร้างเอกสารสิทธิ์

- สร้างเอกสารสิทธิ์ -

ช่วงเวลาการมอบสิทธิ์: ☐ ตลอดไป ☒ ตามกำหนด

ถึง

เอกสารแนบอำนาจ: \*

Choose File

No file chosen

(ไฟล์ pdf, png, jpg หรือ jpeg ขนาดไม่เกิน 1MB)

4

บันทึก

ปิด

ภาพแสดง : หน้าจอเพิ่มมอบสิทธิ์ใช้งาน

## 4.2 การแก้ไขการมอบสิทธิ์

1) คลิกที่ปุ่ม “แก้ไข (ดินสอสีส้ม)” ของรายการที่ต้องการแก้ไข

มอบสิทธิ์การใช้งาน

ค้นหา: เลข 13 หลัก, ชื่อผู้ได้รับมอบสิทธิ์

ค้นหา

ล้าง

- ค้นหาสถานะ -

Show 10 entries

#	ชื่อผู้รับมอบสิทธิ์	ระบบที่มอบสิทธิ์	ช่วงเวลาการมอบสิทธิ์	สถานะ	วันที่ยอมสิทธิ์	จัดการ
1	1459 031   นายทดสอบ อบรม	จัดการข้อมูลธุรกิจ •บริษัท เอบีซี ฟู้ด อินโนเวชั่น จำกัด สร้างแอปประชาสัมพันธ์	ตลอดไป	ใช้งาน	21 ส.ค. 2566	<div>1</div> <div><div>แก้ไข</div><div>ลบ</div></div>
2	6259 971   นางวันดี วงศา	จัดการข้อมูลธุรกิจ •บริษัท เอบีซี ฟู้ด อินโนเวชั่น จำกัด สร้างแอปประชาสัมพันธ์ •จำหน่ายกาแฟสำเร็จรูป	ตามกำหนด 8 ส.ค. 2566 - 9 ส.ค. 2566	ไม่ใช้งาน (ยกเลิก)	8 ส.ค. 2566	<div>แก้ไข</div>
3	6259 971   นางวันดี วงศา	จัดการข้อมูลธุรกิจ สร้างแอปประชาสัมพันธ์	ตามกำหนด 12 ก.ค. 2566 - 14 ก.ค. 2566	ไม่ใช้งาน (ยกเลิก)	12 ก.ค. 2566	<div>แก้ไข</div>
4	6259 971   นางวันดี วงศา	จัดการข้อมูลธุรกิจ •คอฟฟี่ บาร์ by Geethin, คอฟฟี่ ไก่, คอฟฟี่คัส	ตามกำหนด 5 ก.ค. 2566 - 6 ก.ค. 2566	ไม่ใช้งาน (ยกเลิก)	4 ก.ค. 2566	<div>แก้ไข</div>
5	8019 649   นางสาวสมฤทัย ปา บวงษา	จัดการข้อมูลธุรกิจ •คอฟฟี่ ไก่	ตลอดไป	ใช้งาน	23 ก.ย. 2566	<div>แก้ไข</div> <div>ลบ</div>

Total 5 records

Previous

1

Next

ภาพแสดง : หน้าจอหลักระบบมอบสิทธิ์การใช้งาน

2) ระบบแสดงหน้าจอรายละเอียด แก้ไขข้อมูลการมอบสิทธิ์

3) เสร็จแล้วคลิกปุ่ม “บันทึก”

หน้าแรก

เลือกตัวแทนการดำเนินการ: \*

8019072584649

นางสาวสมฤทัย ปาบวงษา

ระบบที่มอบสิทธิ์ดำเนินการ: \*

☒ จัดการข้อมูลธุรกิจ

Biz660015 | คอฟฟี่ ไก่

☐ สร้างแอปประชาสัมพันธ์

ช่วงเวลาการมอบสิทธิ์: ☐ ตลอดไป ☒ ตามกำหนด

2023-08-01

ถึง

2023-08-31

เอกสารมอบอำนาจ: \*

Test.jpg

(ไฟล์ pdf, png, jpg หรือ jpeg ขนาดไม่เกิน 1MB)

3

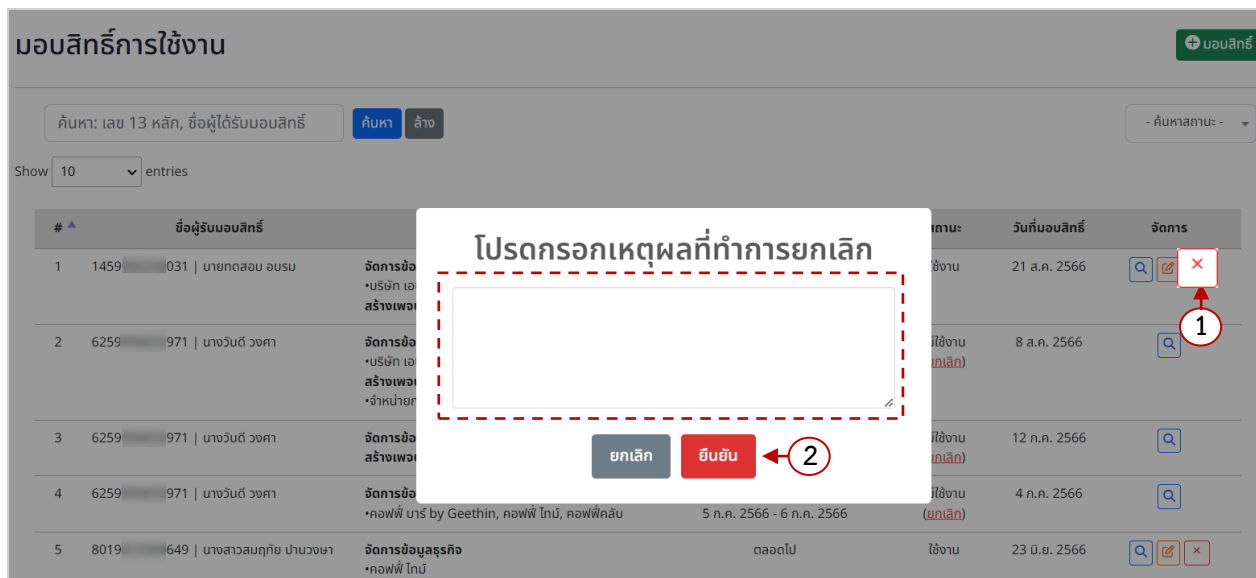
บันทึก

ปิด

ภาพแสดง : หน้าจอแก้ไขมอบสิทธิ์การใช้งาน

#### 4.3 การยกเลิกการมอบสิทธิ์

- 1) คลิกที่ปุ่ม “ลบ (x สีแดง)” รายการที่ต้องการยกเลิก
- 2) ระบุเหตุผลที่ยกเลิก จากนั้นคลิกปุ่ม “ยืนยัน”



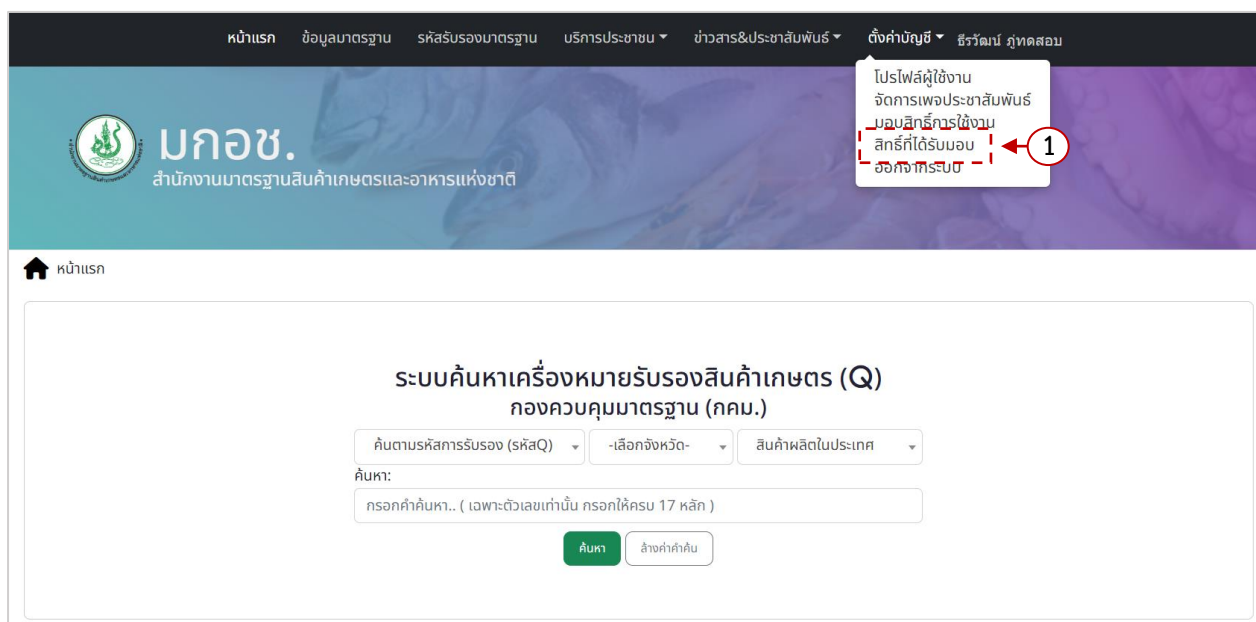
#	ชื่อผู้รับมอบสิทธิ์	สถานะ	วันที่มอบสิทธิ์	จัดการ	
1	1459 031   นายถนอม อมรม	จัดการข้อ •บริษั เอ สร้างเพอ	ใช้งาน	21 ส.ค. 2566	[?] [X] [1]
2	6259 971   นางวันดี วงศา	จัดการข้อ •บริษั เอ สร้างเพอ •จำค้าย	ใช้งาน (ยกเลิก)	8 ส.ค. 2566	[?] [2]
3	6259 971   นางวันดี วงศา	จัดการข้อ สร้างเพอ	ใช้งาน (ยกเลิก)	12 ก.ค. 2566	[?]
4	6259 971   นางวันดี วงศา	จัดการข้อ •คอฟฟี่ บาร์ by Geethin, คอฟฟี่ โน้, คอฟฟี่คลั	ใช้งาน (ยกเลิก)	4 ก.ค. 2566	[?]
5	8019 649   นางสาวสมฤทัย ปานวงษา	จัดการข้อ •คอฟฟี่ โน้	ใช้งาน	23 ต.ย. 2566	[?] [X]

ภาพแสดง : หน้าจอยกเลิกมอบสิทธิ์การใช้งาน

#### 4.4 การตรวจสอบสิทธิ์ที่ได้รับมอบ

หากได้รับมอบสิทธิ์ใช้งานระบบ สามารถตรวจสอบได้จากระบบสิทธิ์ที่ได้รับมอบ โดยจะแสดงข้อมูลอัตโนมัติ ดังนี้

- 1) คลิกที่เมนู “ตั้งค่าบัญชี” เมนูระบบ “สิทธิ์ที่ได้รับมอบ”



หน้าแรก ข้อมูลมาตรฐาน รหัสรับรองมาตรฐาน บริการประชาชน ข่าวสาร&ประชาสัมพันธ์ ตั้งค่านิยาม รีวิวเด่น ภูทศสม

มกocz.  
สำนักงานมาตรฐานสินค้าเกษตรและอาหารแห่งชาติ

โปรไฟล์ผู้ใช้งาน  
จัดการเพื่อประชาสัมพันธ์  
มอบสิทธิ์การใช้งาน  
สิทธิ์ที่ได้รับมอบ  
ออกจากระบบ [1]

ระบบค้นหาเครื่องหมายรับรองสินค้าเกษตร (Q)  
กองควบคุมมาตรฐาน (กคม.)

ค้นหา: [ค้นหา] [ล้างค่าค้นหา]

ภาพแสดง : เมนูใช้งานระบบตรวจสอบสิทธิ์ที่ได้รับมอบ

## 2) ระบบแสดงรายการสิทธิ์ที่ได้รับมอบ

สิทธิ์ที่ได้รับมอบ

ค้นหาจาก: ชื่อผู้มอบสิทธิ์, ระบบที่มอบสิทธิ์




ค้นหาล้าง

- ค้นหาสถานะ -

Show

10

entries

#	ชื่อผู้มอบสิทธิ์	ระบบที่ได้รับมอบสิทธิ์	ช่วงเวลาการมอบสิทธิ์	เอกสารมอบอำนาจ	วันที่ได้รับมอบ	สถานะ
1	นางวันดี วงศา	<b>จัดการข้อมูลธุรกิจ</b> <ul style="list-style-type: none"><li>บริษัท โรงสีข้าวร้อยเอ็ดชัยมงคล จำกัด</li></ul> <b>สร้างเพื่อประชาสัมพันธ์</b> <ul style="list-style-type: none"><li></li></ul>	ตลอดไป		23 ส.ค. 2566	ใช้งาน
2	นางสาวมัลลิกา 2 พายพริ้ง	<b>จัดการข้อมูลธุรกิจ</b> <ul style="list-style-type: none"><li>นายสมคิด พายพริ้ง</li></ul> <b>สร้างเพื่อประชาสัมพันธ์</b> <ul style="list-style-type: none"><li></li></ul>	ตลอดไป		21 ส.ค. 2566	ใช้งาน
3	นายสมชาย อบรม	<b>จัดการข้อมูลธุรกิจ</b> <ul style="list-style-type: none"><li>ร้านขายกระเบื้องเพชร, นายมัลลิกา พายพริ้ง</li></ul> <b>สร้างเพื่อประชาสัมพันธ์</b> <ul style="list-style-type: none"><li></li></ul>	ตลอดไป		16 ส.ค. 2566	ไม่ใช้งาน (ยกเลิก)

ภาพแสดง : หน้าจอหลักระบบสิทธิ์ที่ได้รับมอบ


## 5. การใช้งานระบบสร้างเพจประชาสัมพันธ์ และ QR Code

สำหรับสร้างเพจประชาสัมพันธ์ พร้อม QR Code เพจให้ดาวน์โหลดเพื่อใช้ในการประชาสัมพันธ์ และสามารถจัดการความคิดเห็นเพจได้ โดยมีขั้นตอนการใช้งาน ดังนี้

### 5.1 การสร้างเพจประชาสัมพันธ์

1) Login เข้าสู่ระบบ เลือกเมนู “ตั้งค่าบัญชี” เมนูระบบ “จัดการเพจประชาสัมพันธ์”

หน้าแรกข้อมูลมาตรฐานรหัสรับรองมาตรฐานบริการประชาชนข่าวสาร&ประชาสัมพันธ์ตั้งค่าบัญชีสร้างเมนูทดสอบ

**มกอช.**  
สำนักงานมาตรฐานสินค้าเกษตรและอาหารแห่งชาติ

โปรไฟล์ใช้งาน  
จัดการเพจประชาสัมพันธ์  
มอบสิทธิ์การใช้งาน  
สิทธิ์ที่ได้รับมอบ  
ออกจากระบบ

1

ระบบค้นหาเครื่องหมายรับรองสินค้าเกษตร (Q)  
กองควบคุมมาตรฐาน (กคม.)

ค้นหารหัสการรับรอง (รหัส Q)

-เลือกจังหวัด-

สินค้าผลิตในประเทศ

ค้นหา:  
กรอกคำค้นหา... ( เฉพาะตัวเลขเท่านั้น กรอกได้ครบ 17 หลัก )

ค้นหาล้างคำค้น

ภาพแสดง : เมนูเข้าใช้งานระบบสร้างเพจประชาสัมพันธ์ และ QR Code

## 2) คลิกปุ่ม “สร้างเพจ”

### จัดการเพจประชาสัมพันธ์

ค้นหา : รหัสอ้างอิงเพจ / ชื่อเพจ / ชื่อสินค้า

- ค้นหาตามมาตรฐาน -

- ค้นหาเลขที่ใบรับรอง -

- ค้นหาสถานะ -

ค้นหา สร้าง

Show 10 entries

#	ภาพหน้าปก	รหัสอ้างอิงเพจ	ชื่อเพจ	เลขที่ใบรับรอง	สถานะ	จัดการ	QR Code
1		QR6607800030	กาแฟ 5 5 0	กษ 13902314402059014			
2		QR6607800017	จำหน่ายกาแฟสำเร็จรูป 74 16	กษ 13902414402059014			
3		QR6607800015	กาแฟ 13 3	กษ 13902314402059014			

ภาพแสดง : หน้าจอหลักระบบจัดการเพจประชาสัมพันธ์

## 3) ระบบแสดงหน้าฟอร์มกรอกข้อมูลเพจประชาสัมพันธ์ แบ่งเป็น 3 แท็บ ดังนี้

- รายละเอียดเพจประชาสัมพันธ์
- รายละเอียดธุรกิจ
- ข้อมูลการติดต่อ

## 4) กรอกข้อมูลเสร็จแล้วคลิกปุ่ม “ถัดไป”

รูปแบบการสร้างเพจประชาสัมพันธ์: ☒ สร้างเพจใหม่ ☐ ใช้เพจที่มีอยู่แล้ว

1. รายละเอียดเพจประชาสัมพันธ์

2. รายละเอียดธุรกิจ

3. ข้อมูลการติดต่อ

ชื่อเพจประชาสัมพันธ์: \*

อัปโหลดได้เฉพาะไฟล์ png, jpg หรือ jpeg ขนาดไฟล์ไม่เกิน 1MB

ภาพหน้าปก: \*

Browse ...

รูปแบบการแสดงผล: \*

รูปแบบที่ 1

รูปแบบที่ 2

ปิด ถัดไป

ภาพแสดง : หน้าจอเพิ่ม/แก้ไข จัดการเพจประชาสัมพันธ์ (รายละเอียดเพจประชาสัมพันธ์)

รูปแบบการสร้างเพจประชาสัมพันธ์: ☒ สร้างเพจใหม่ ☐ ใช้เพจที่มีอยู่แล้ว

---

**1. รายละเอียดเพจประชาสัมพันธ์** **2. รายละเอียดธุรกิจ** **3. ข้อมูลการติดต่อ**

ข้อมูลธุรกิจ \*  [เพิ่มธุรกิจ](#)

รหัสการรับรอง \*

รายละเอียดธุรกิจ \*

ชื่อสินค้า \*

แสดงรายการอัลบั้มภาพ ☒

อัปโหลดได้เฉพาะไฟล์ png, jpg หรือ jpeg ขนาดไฟล์ไม่เกิน 1MB

ภาพสินค้า \* 

Drag & drop files here ...

Browse ...

แสดงรายการความคิดเห็นในหน้าเพจ ☒

Tag:

หรือกรอกรายการ Tag แล้วกด Enter

รายละเอียดสินค้า \* 

← → Paragraph B I 

⋮

⋮

🔗

🖼️

📄

🗑️

👁️


▶️

🔍

🔧

😊

p

0 words 

ภาพแสดง : หน้าจอเพิ่ม/แก้ไข จัดการเพจประชาสัมพันธ์ (รายละเอียดธุรกิจ)

- 5) ปุ่ม “ย้อนกลับ” ใช้สำหรับกลับไปแก้ไขข้อมูลในแท็บก่อนหน้า
- 6) ปุ่ม “ตัวอย่างเพจ” สำหรับดูการแสดงผลของเพจ
- 7) ปุ่ม “บันทึก” เพื่อบันทึกจัดเก็บข้อมูล

รูปแบบการสร้างเพจประชาสัมพันธ์: ☒ สร้างเพจใหม่ ☐ ใช้เพจที่มีอยู่แล้ว

**1. รายละเอียดเพจประชาสัมพันธ์** **2. รายละเอียดธุรกิจ** **3. ข้อมูลการติดต่อ**

ข้อมูลการติดต่อ: \* 111/4 หมู่ 2 ถนนพหลโยธิน ตำบลลำไทร อำเภอน้อย จังหวัดพระนครศรีอยุธยา

เบอร์โทรศัพท์ \* 0959510732

Email \* somruethai.anw@gmail.com

ละติจูด/ลองจิจูด 13.865681901963374 100.63243210315704

ภาพแสดง : หน้าจอเพิ่ม/แก้ไข จัดการเพจประชาสัมพันธ์ (ข้อมูลการติดต่อ)

## 5.2 การจัดการความคิดเห็น

- 1) คลิกที่ปุ่ม “จัดการ (แนวนขยายสีน้ำเงิน)” ของรายการที่ต้องการ

**จัดการเพจประชาสัมพันธ์**

ค้นหา: ค้นหา : รหัสอ้างอิงเพจ / ชื่อเพจ / ชื่อสินค้า - ค้นหาตามมาตรฐาน - - ค้นหาเลขที่ใบรับรอง - - ค้นหาสถานะ -

Show 10 entries

#	ภาพหน้าปก	รหัสอ้างอิงเพจ	ชื่อเพจ	เลขที่ใบรับรอง	สถานะ	จัดการ	QR Code
1		QR6607800030	ทุเรียน  5  0	กษ 13902314402059014			
2		QR6607800017	จำหน่ายกาแฟสำเร็จรูป  74  16	กษ 13902414402059014			
3		QR6607800015	กาแฟ  13  3	กษ 13902314402059014			

ภาพแสดง : หน้าจอหลักระบบจัดการเพจประชาสัมพันธ์

- 2) ระบบแสดงรายละเอียดเพจประชาสัมพันธ์ และรายละเอียดความคิดเห็น
- 3) คลิกไอคอนเพื่อ เปิด/ปิด การเผยแพร่ความคิดเห็น
  - ไอคอน เผยแพร่ความคิดเห็น ให้แสดงบนเพจประชาสัมพันธ์
  - ไอคอน ไม่เผยแพร่ความคิดเห็น ไม่แสดงบนเพจประชาสัมพันธ์



หน้าแรก / ตั้งค่าบัญชี / จัดการเพจประชาสัมพันธ์


รายชื่อเพจประชาสัมพันธ์

ชื่อเพจ: เจ้าหน้าที่ประชาสัมพันธ์

สถานะเพจ: เผยแพร่

ผู้เข้าชม: 80

คะแนนเพจ: (4.00/5) ★★★★★

Link Page: 

รายละเอียดความคิดเห็น

ค้นหาผู้แสดงความเห็น รายละเอียด: ค้นหา ล้าง - ค้นหาคะแนนความเห็น - - ค้นหาสถานะความเห็น -

Show 10 entries

#	ผู้แสดงความเห็น	IP Address	Email	วัน/เวลา ที่แสดงความคิดเห็น	รายละเอียด	คะแนน	เผยแพร่
1	กระถิ่น	49.228.233.182		18 ก.ค. 2566, 14:41 น.	-	4	✓
2	Good	49.228.225.162		15 ส.ค. 2566, 17:51 น.	Good day	5	✗
3	aum	49.228.225.162		15 ส.ค. 2566, 17:53 น.	แสดงความเห็น	1	✓
4	บริษัท รานอินทราซอฟต์แวร์ จำกัด	49.228.225.162	admin@admin.com	15 ส.ค. 2566, 21:52 น.	โอเคค่ะ	5	✓
6	เมธิกา	49.228.225.162		17 ส.ค. 2566, 14:20 น.	ดีมากค่ะ	5	✓

Total 6 records

Previous 1 Next

ภาพแสดง : หน้าจอจัดการความคิดเห็นเพจประชาสัมพันธ์







### 5.3 การระงับเพจประชาสัมพันธ์

- 1) คลิกที่ปุ่ม “จัดการ (x สีแดง)” ของรายการที่ต้องการระงับ
- 2) กรอกเหตุผลที่ระงับเพจประชาสัมพันธ์ จากนั้นคลิกปุ่ม “ตกลง”

จัดการเพจประชาสัมพันธ์

ค้นหา: ค้นหา : รหัสอ้างอิงเพจ / ชื่อเพจ / ชื่อสินค้า

Show 10 entries

#	ภาพหน้าปก	รหัสอ้างอิงเพจ	สถานะ	จัดการ	QR Code
1		QR6607800030	ถูกระงับ	✗	
2		QR6607800017	เจ้าหน้าที่	✓	
3		QR6607800015	ภาพ	✗	

Modal Box:

คุณต้องการระงับเพจประชาสัมพันธ์?

กรุณาระบุเหตุผล...

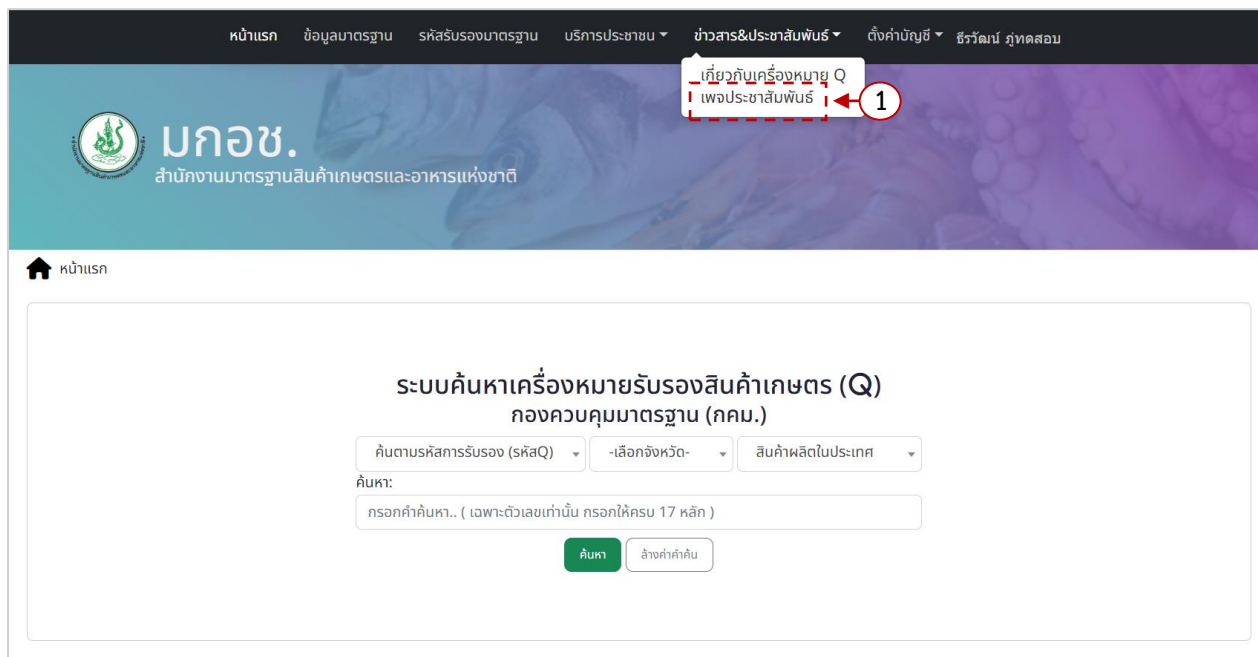
ตกลง ยกเลิก

ภาพแสดง : หน้าจอระงับเพจประชาสัมพันธ์

## 6. การใช้งานระบบแสดงเพจประชาสัมพันธ์

ระบบแสดงเพจประชาสัมพันธ์ สำหรับบุคคลทั่วไปที่ Scan QR Code เข้ามาเพื่อดูข้อมูลเพจ สามารถให้  
ข้อคิดเห็นและให้คะแนนสินค้าเกษตรได้ โดยมีขั้นตอนการใช้งาน ดังนี้

- 1) Login เข้าสู่ระบบ เลือกเมนู “ข่าวสาร&ประชาสัมพันธ์” เมนูระบบ “เพจประชาสัมพันธ์”



หน้าแรก ข้อมูลมาตรฐาน รหัสรับรองมาตรฐาน บริการประชาชน ข่าวสาร&ประชาสัมพันธ์ ตั้งคำบัญชี ธีรวัฒน์ ภูทอดสอบ

เกี่ยวกับเครื่องหมาย Q  
เพจประชาสัมพันธ์ 1

มกocz.  
สำนักงานมาตรฐานสินค้าเกษตรและอาหารแห่งชาติ

หน้าแรก

ระบบค้นหาเครื่องหมายรับรองสินค้าเกษตร (Q)  
กองควบคุมมาตรฐาน (กคม.)

ค้นหา:

กรอกค่าค้นหา.. (เฉพาะตัวเลขเท่านั้น กรอกได้ครบ 17 หลัก)

ค้นหา ล้างค่าค้นหา

ภาพแสดง : เมนูใช้งานระบบความคิดเห็นเพจประชาสัมพันธ์


- 2) ระบบแสดงรายการเพจประชาสัมพันธ์
- 3) คลิกที่รายการเพจประชาสัมพันธ์ ที่ต้องการ

หน้าแรก / ข่าวสาร&ประชาสัมพันธ์ / เพจประชาสัมพันธ์


## เพจประชาสัมพันธ์ ②

ค้นหา  - เลือกการจัดเรียง - ค้นหา ล้าง


แสดง # 20 รายการ (ข้อมูลทั้งหมด 18 รายการ)




**อาหารแมว** ③  
ขายอาหารแมว ทุกยี่ห้อ ราคาถูก ปลอดภัย เกรดบริสุทธิ์...  
📅 21 ส.ค. 2566 | 👤 7




**ชวนเที่ยวงาน**  
**ตลาดผลไม้สด**  
**#Fresh Fruits From Farm**  
ภายในงานพบกับ  
• การจำหน่ายสินค้าเกษตรคุณภาพ  
• การสาธิตแปรรูปผลไม้  
• สินค้าปลอดสารพิษ  
• สินค้าราคาถูกกว่า 50 บาท ทุกวัน  
21-26 เมษายน 2566 ณ ตลาด จ.น.น.




**ไข่ไก่ อารมณ์ดี**  
หัวเราะจนขาดใจ...  
📅 21 ส.ค. 2566 | 👤 4



**สวนทุเรียน - AA**  
สวนทุเรียน - AA...  
📅 21 ส.ค. 2566 | 👤 5



**ปีใหม่ขายทุกอย่าง**  
ทุเรียนแช่เยือกแข็งเกรดดี ฟรีเนิ่น...  
📅 21 ส.ค. 2566 | 👤 9




**ขายหมูลูกๆ โดยเจ้หนึ่ง**  
ขายหมูลูกๆ หมูมีชีวิต...  
📅 21 ส.ค. 2566 | 👤 6

ภาพแสดง : หน้าจอข่าวสารเพจประชาสัมพันธ์

- 4) ให้คะแนนความพึงพอใจ และกรอกข้อมูลแสดงความคิดเห็น
- 5) คลิกปุ่ม “แสดงความคิดเห็น”

สวนทุเรียน - AA



สวนทุเรียน  
แห่งแรกของบึงกาฬ  
ผ่านมาตรฐาน GAP

ทุเรียน / ผลไม้ตามฤดูกาล

วันที่สร้าง: 21 ส.ค. 2566 เวลา 14.10 น.

★★★★★ (5.00/5) | 4

สวนทุเรียน - AA

รายละเอียดสินค้า

จากแม่ค้าสวนเป็นเจ้าของสวนเอง ที่สวนคุณจุฬาน้ำบ้านหัวควน อ.เสเตา จ.สงขลา เปิดให้นักท่องเที่ยวและคนรักทุเรียนเข้าเที่ยวชมสวน เพื่อชิมและเลือกซื้อทุเรียนหมอนทองปลอดสารพิษที่ปลูกกว่า 200 ต้น ขยายในสวน กก.ละ 150 บาท ทุเรียนโซนอินทรีย์และจอร์จ

ผู้สื่อข่าวรายงานว่า ที่สวนทุเรียนคุณจุฬา ตั้งอยู่ในพื้นที่บ้านหัวควน น.6 ต.สำนักแดง อ.เสเตา จ.สงขลา ของ คุณจุฬา ยิ้มแย้ม หรือพี่แฉะ เจ้าของสวน ซึ่งเป็นสวนทุเรียนปลอดสารพิษ 100% เนื่องจากกว่า 7 ไร่ ทุเรียนกว่า 200 ต้น เป็นสายพันธุ์ทุเรียนหมอนทองทั้งหมด ได้มีการเปิดสวนทุเรียนให้ลูกค้าและนักท่องเที่ยวทั้งใน อ.เสเตา และพื้นที่ใกล้เคียงที่ชื่นชอบทุเรียนมาเที่ยวชมสวนทุเรียน และชิม ทุเรียนฟรีถึงใต้ต้น สดใหม่ เลือกกับตาใจชอบ ทุกวันๆ จะมีลูกค้านักท่องเที่ยวแวะเวียนมาชมกันอย่างคึกคัก ซึ่งตอนนี้ทุเรียนออกผลผลิตตั้งแต่เดือนมิถุนายน ไปจนถึงช่วงปลายเดือนกรกฎาคมนี้

ข้อมูลใบรับรอง

Q 02000713130246810

ผู้ให้การรับรอง : บริษัท ห้างปฏิบัติการกลาง (ประเทศไทย) จำกัด

มาตรฐาน : สันติ มกษ. 7-2549

ผู้ขอรับรอง/ชื่อที่ระบุบนใบรับรอง : นายบัณฑิต หายพริ้ง (ฟาร์มเนลล์ ของสันติ)





ชื่อสินค้า : สันติ

ขอบข่าย : ก่อสร้างการก่อสร้าง Q

ที่ตั้งสถานที่ผลิต : ฟาร์มเนลล์ ของสันติ undefined

วันที่มีผล : 16 กุมภาพันธ์ 2566 - 15 กุมภาพันธ์ 2567

อัลบั้มภาพ



TAG : ผลไม้สด ผลไม้

ความคิดเห็น ( 1 ความเห็น )

ความคิดเห็นที่ 1 : Ammy

วันที่เขียน : 21 ส.ค. 2566 เวลา 14.10 น.

★★★★★

ผลไม้สด

4

Go To Top

ระดับความพึงพอใจ: ★ ★ ★ ★ ★

ผู้แสดงความคิดเห็น:

e-Mail:

ความคิดเห็น:

วันที่เขียน: 23 ส.ค. 2566 เวลา 17.30 น.

แสดงความคิดเห็น

5

ภาพแสดง : หน้าจอแสดงเพจประชาสัมพันธ์

คู่มือใช้งานระบบ สำหรับผู้ได้รับใบรับรอง

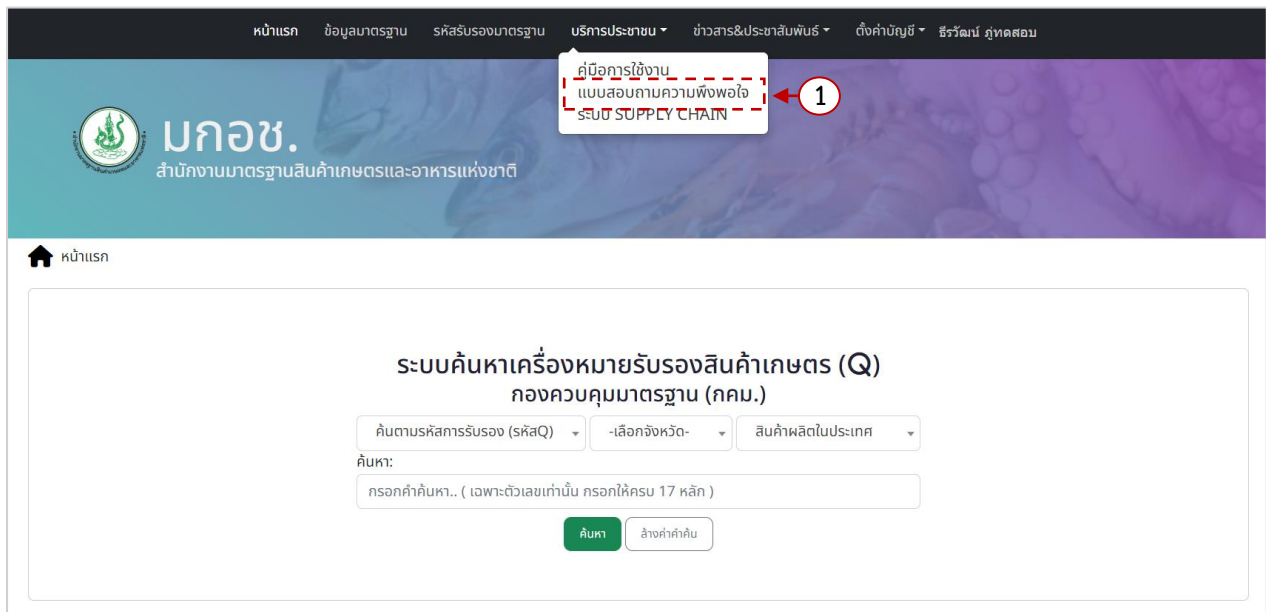
หน้า 27

จัดทำโดย บริษัท รามอินทราซอฟต์แวร์ จำกัด

## 7. การใช้งานระบบแบบสอบถามความพึงพอใจ

ผู้ใช้งานระบบ หรือบุคคลทั่วไป สามารถตอบแบบสอบถามความพึงพอใจในการใช้งานระบบ และสามารถกรอกข้อเสนอแนะเพิ่มเติมได้ โดยมีขั้นตอนการใช้งาน ดังนี้

- 1) Login เข้าสู่ระบบ เลือกเมนู “บริการประชาชน” เมนูระบบ “แบบสอบถามความพึงพอใจ”



หน้าแรก ข้อมูลมาตรฐาน รหัสรับรองมาตรฐาน บริการประชาชน ข่าวสาร&ประชาสัมพันธ์ ติดต่อบัญชี ทรัพยากร ทั่วประเทศ

ผู้ใช้งานระบบ  
แบบสอบถามความพึงพอใจ  
ระบบ SUPPLY CHAIN

1

มกอบ.  
สำนักงานมาตรฐานสินค้าเกษตรและอาหารแห่งชาติ

หน้าแรก

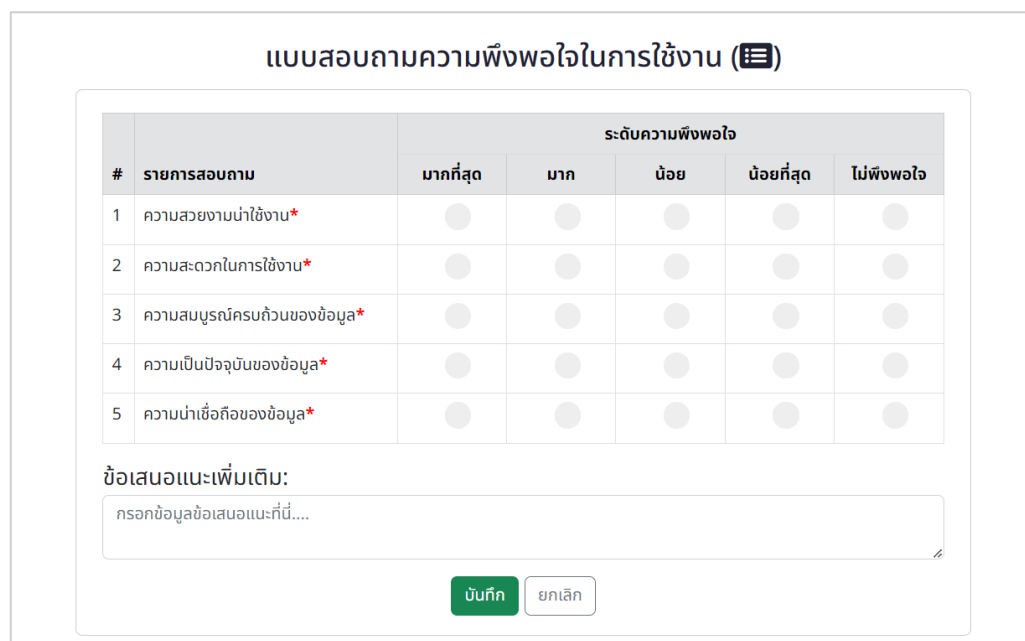
ระบบค้นหาเครื่องหมายรับรองสินค้าเกษตร (Q)  
กองควบคุมมาตรฐาน (กคม.)

ค้นหา: กรอกคำค้นหา.. ( เฉพาะตัวเลขเท่านั้น กรอกได้ครบ 17 หลัก )

ค้นหา ล้างคำค้น

ภาพแสดง : เมนูใช้งานระบบแบบสอบถามความพึงพอใจ

- 2) ระบบแสดงหน้าจอแบบสอบถามความพึงพอใจในการใช้งาน กรอกข้อมูลความพึงพอใจ และข้อเสนอแนะ
- 3) จากนั้นคลิก “บันทึก”



แบบสอบถามความพึงพอใจในการใช้งาน (☰)

#	รายการสอบถาม	ระดับความพึงพอใจ				
		มากที่สุด	มาก	น้อย	น้อยที่สุด	ไม่พึงพอใจ
1	ความสวยงามน่าใช้งาน*	<input type="radio"/>	<input type="radio"/>	<input type="radio"/>	<input type="radio"/>	<input type="radio"/>
2	ความสะดวกในการใช้งาน*	<input type="radio"/>	<input type="radio"/>	<input type="radio"/>	<input type="radio"/>	<input type="radio"/>
3	ความสมบูรณ์ครบถ้วนของข้อมูล*	<input type="radio"/>	<input type="radio"/>	<input type="radio"/>	<input type="radio"/>	<input type="radio"/>
4	ความเป็นปัจจุบันของข้อมูล*	<input type="radio"/>	<input type="radio"/>	<input type="radio"/>	<input type="radio"/>	<input type="radio"/>
5	ความน่าเชื่อถือของข้อมูล*	<input type="radio"/>	<input type="radio"/>	<input type="radio"/>	<input type="radio"/>	<input type="radio"/>

ข้อเสนอแนะเพิ่มเติม:  
กรอกข้อมูลข้อเสนอแนะที่นี่....

บันทึก ยกเลิก

ภาพแสดง : หน้าจอแบบสอบถามความพึงพอใจ